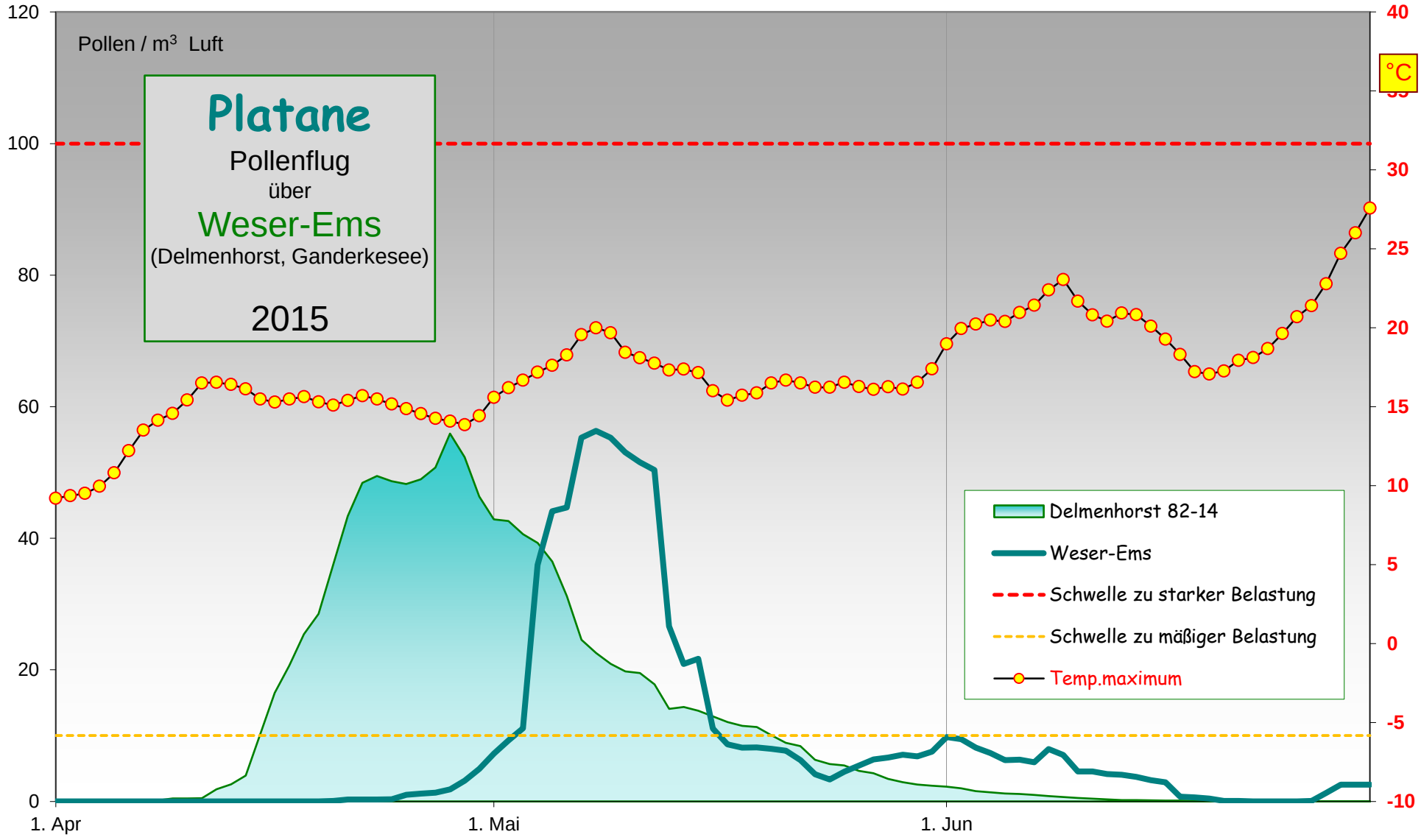
Pollen / m³ Luft
Platane
Pollenflug
über
Weser-Ems
(Delmenhorst, Ganderkesee)
2015
°C
120
100
80
60
40
20
0
40
30
25
20
15
10
5
0
-5
-10
1. Apr
1. Mai
1. Jun
Delmenhorst 82-14
Weser-Ems
Schwelle zu starker Belastung
Schwelle zu mäßiger Belastung
Temp.maximum

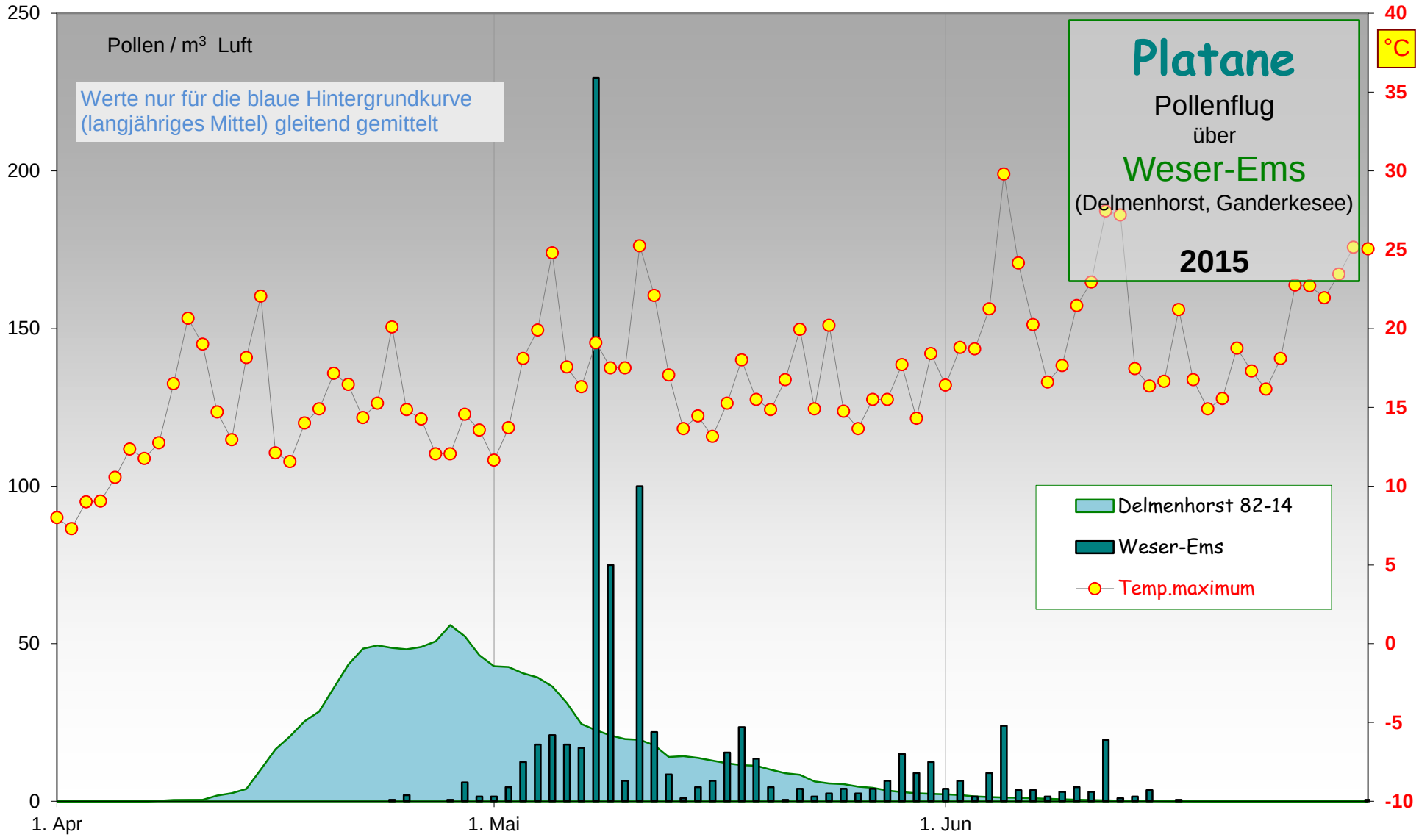
Platane
Pollenflug
über
Weser-Ems
(Delmenhorst, Ganderkesee)
2015
Pollen / m³ Luft
Werte nur für die blaue Hintergrundkurve
(langjähriges Mittel) gleitend gemittelt
Delmenhorst 82-14
Weser-Ems
Temp.maximum
°C
250
200
150
100
50
0
40
35
30
25
20
15
10
5
0
-5
-10
1. Apr
1. Mai
1. Jun

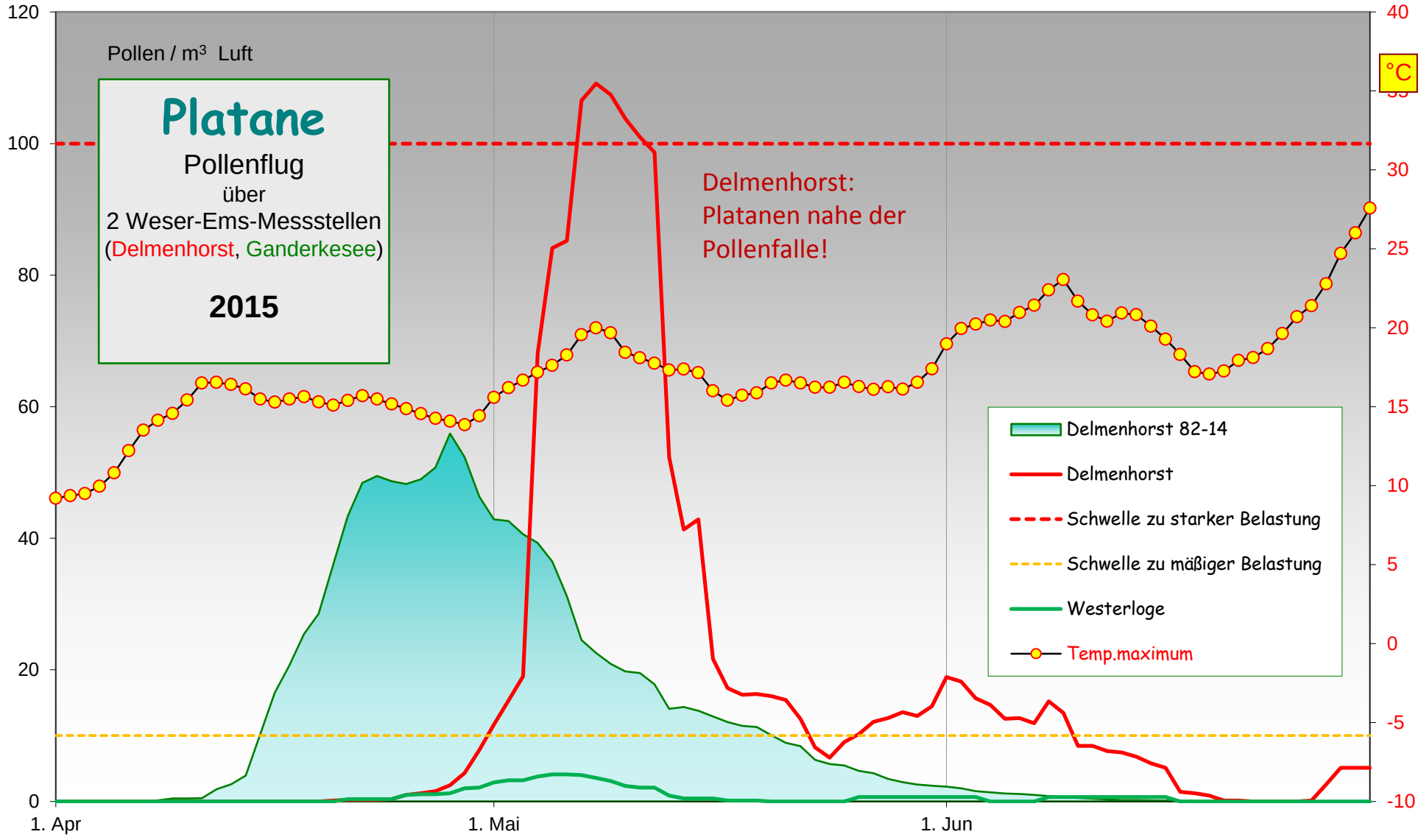
Pollen / m³ Luft
Platane
Pollenflug
über
2 Weser-Ems-Messstellen
(Delmenhorst, Ganderkesee)
2015
Delmenhorst:
Platanen nahe der
Pollenfalle!
°C
Delmenhorst 82-14
Delmenhorst
Schwelle zu starker Belastung
Schwelle zu mäßiger Belastung
Westerloge
Temp.maximum
120
100
80
60
40
20
0
40
30
25
20
15
10
5
0
-5
-10
1. Apr
1. Mai
1. Jun

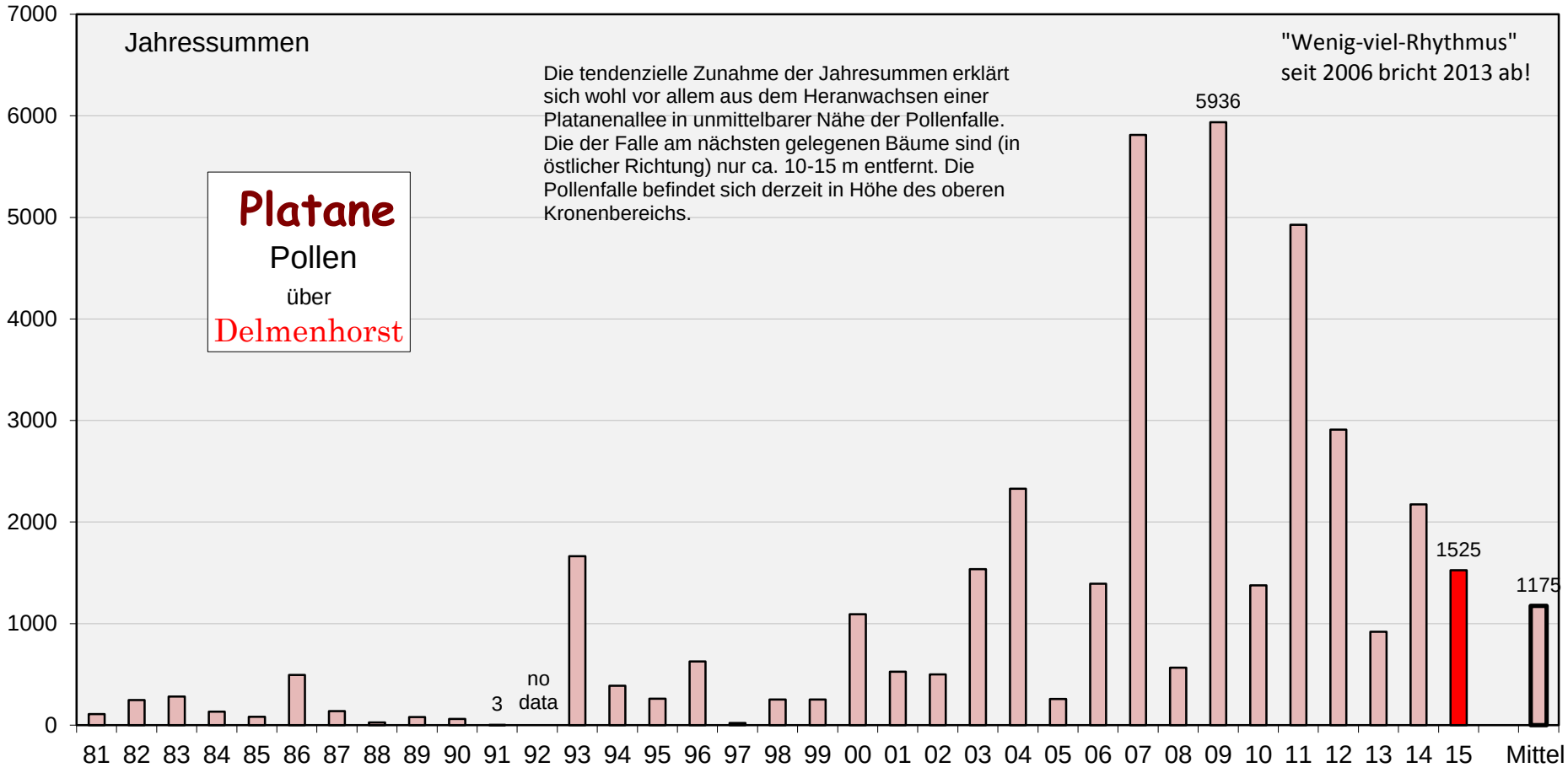
Jahressummen
"Wenig-viel-Rhythmus"
seit 2006 bricht 2013 ab!
Die tendenzielle Zunahme der Jahresummen erklärt sich wohl vor allem aus dem Heranwachsen einer Platanenallee in unmittelbarer Nähe der Pollenfalle. Die der Falle am nächsten gelegenen Bäume sind (in östlicher Richtung) nur ca. 10-15 m entfernt. Die Pollenfalle befindet sich derzeit in Höhe des oberen Kronenbereichs.
Platane
Pollen
über
Delmenhorst
5936
1525
1175
3
no data
7000
6000
5000
4000
3000
2000
1000
0
81 82 83 84 85 86 87 88 89 90 91 92 93 94 95 96 97 98 99 00 01 02 03 04 05 06 07 08 09 10 11 12 13 14 15 Mittel

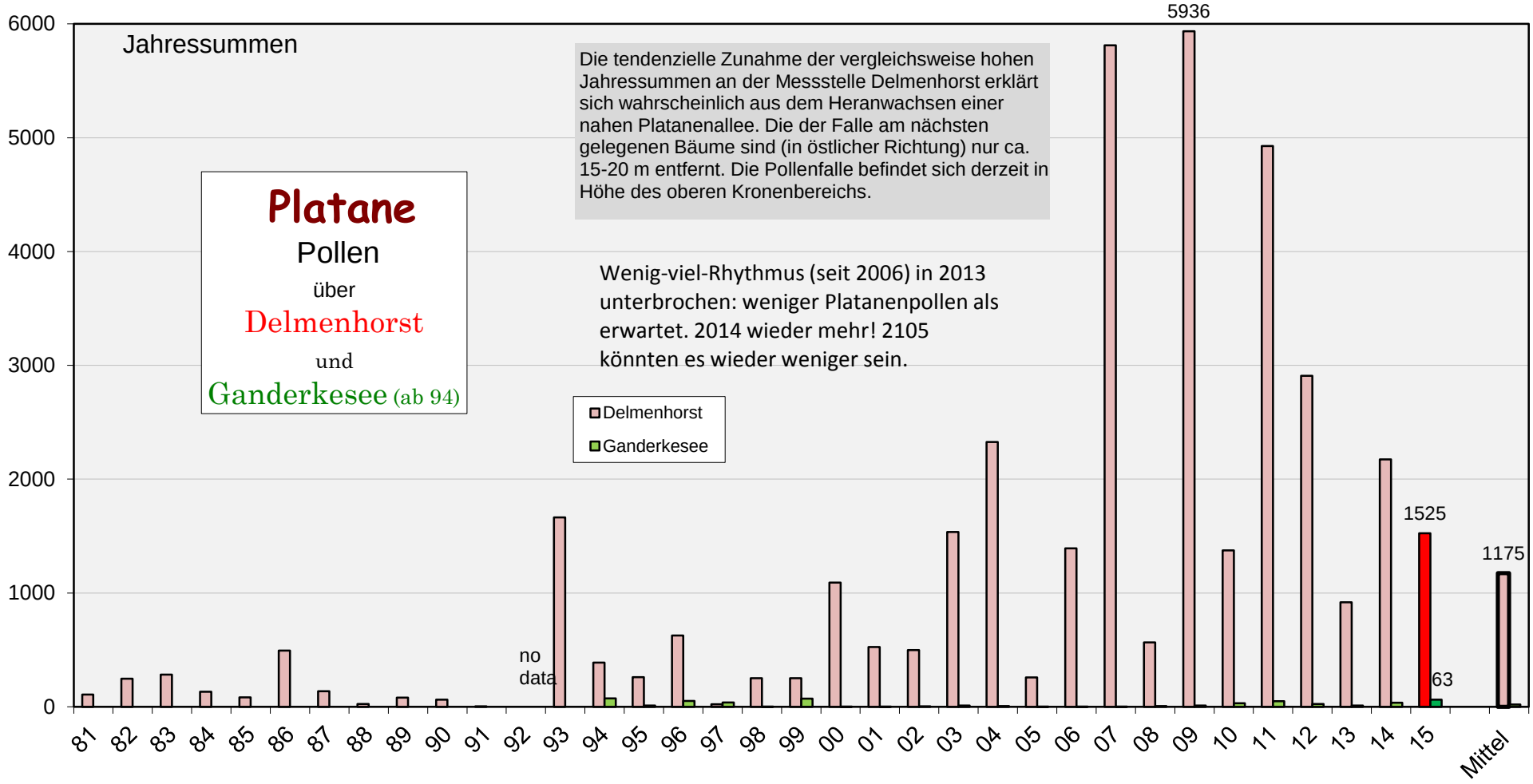
Jahressummen
Platane
Pollen
über
Delmenhorst
und
Ganderkesee (ab 94)
Die tendenzielle Zunahme der vergleichsweise hohen Jahressummen an der Messstelle Delmenhorst erklärt sich wahrscheinlich aus dem Heranwachsen einer nahen Platanenallee. Die der Falle am nächsten gelegenen Bäume sind (in östlicher Richtung) nur ca. 15-20 m entfernt. Die Pollenfalle befindet sich derzeit in Höhe des oberen Kronenbereichs.
Wenig-viel-Rhythmus (seit 2006) in 2013 unterbrochen: weniger Platanenpollen als erwartet. 2014 wieder mehr! 2105 könnten es wieder weniger sein.
Delmenhorst
Ganderkesee
no data
5936
1525
63
1175
6000
5000
4000
3000
2000
1000
0
81 82 83 84 85 86 87 88 89 90 91 92 93 94 95 96 97 98 99 00 01 02 03 04 05 06 07 08 09 10 11 12 13 14 15 Mittel