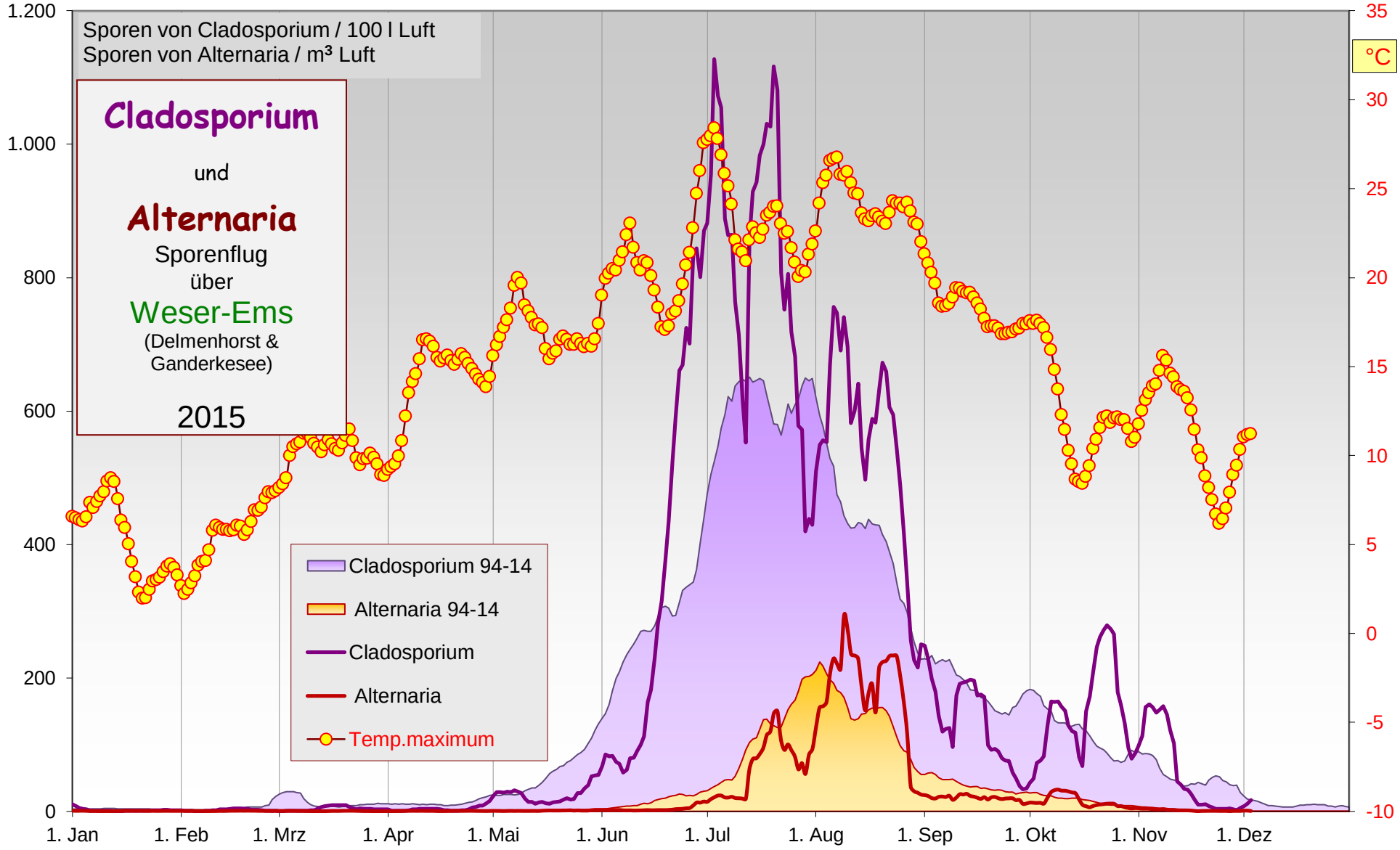
Sporen von Cladosporium / 100 l Luft
Sporen von Alternaria / m³ Luft
Cladosporium
und
Alternaria
Sporenflug
über
Weser-Ems
(Delmenhorst &
Ganderkesee)
2015
Cladosporium 94-14
Alternaria 94-14
Cladosporium
Alternaria
Temp.maximum
°C
1.200
1.000
800
600
400
200
0
35
30
25
20
15
10
5
0
-5
-10
1. Jan
1. Feb
1. Mrz
1. Apr
1. Mai
1. Jun
1. Jul
1. Aug
1. Sep
1. Okt
1. Nov
1. Dez

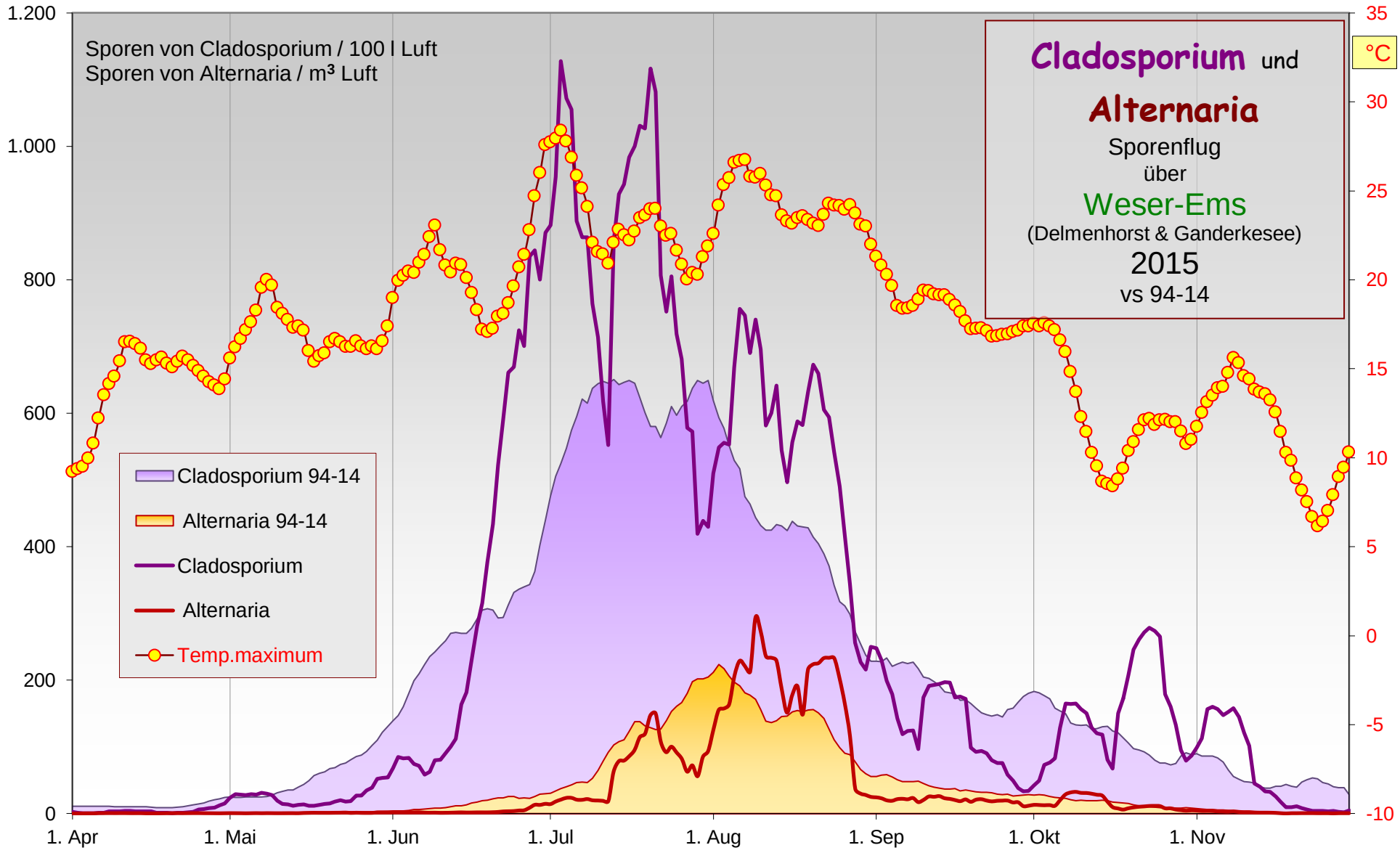
Sporen von Cladosporium / 100 l Luft
Sporen von Alternaria / m³ Luft
Cladosporium und
Alternaria
Sporenflug
über
Weser-Ems
(Delmenhorst & Ganderkesee)
2015
vs 94-14
Cladosporium 94-14
Alternaria 94-14
Cladosporium
Alternaria
Temp.maximum
°C
1.200
1.000
800
600
400
200
0
35
30
25
20
15
10
5
0
-5
-10
1. Apr
1. Mai
1. Jun
1. Jul
1. Aug
1. Sep
1. Okt
1. Nov

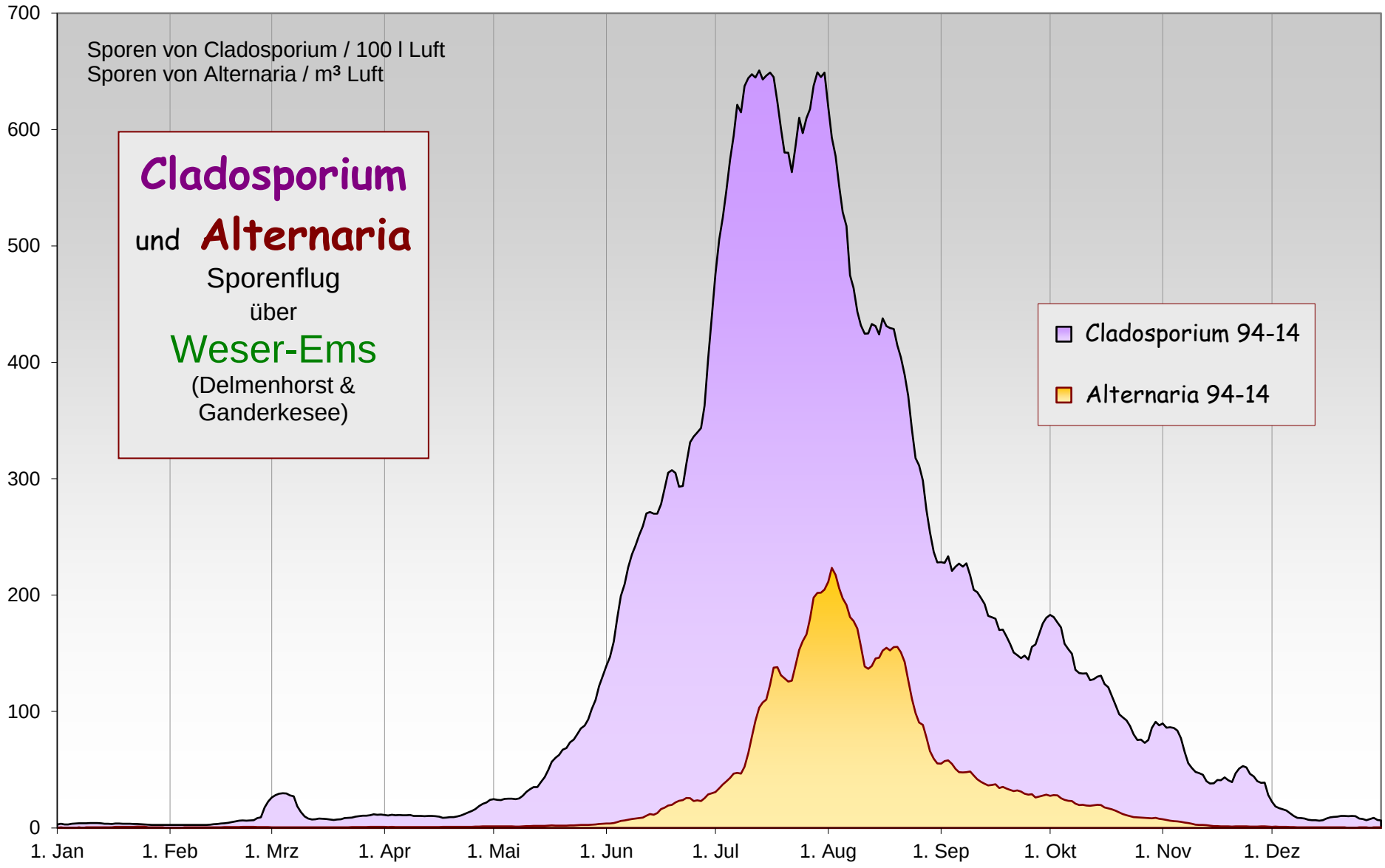
Sporen von Cladosporium / 100 l Luft
Sporen von Alternaria / m³ Luft
Cladosporium
und Alternaria
Sporenflug
über
Weser-Ems
(Delmenhorst & Ganderkesee)
Cladosporium 94-14
Alternaria 94-14
700
600
500
400
300
200
100
0
1. Jan
1. Feb
1. Mrz
1. Apr
1. Mai
1. Jun
1. Jul
1. Aug
1. Sep
1. Okt
1. Nov
1. Dez

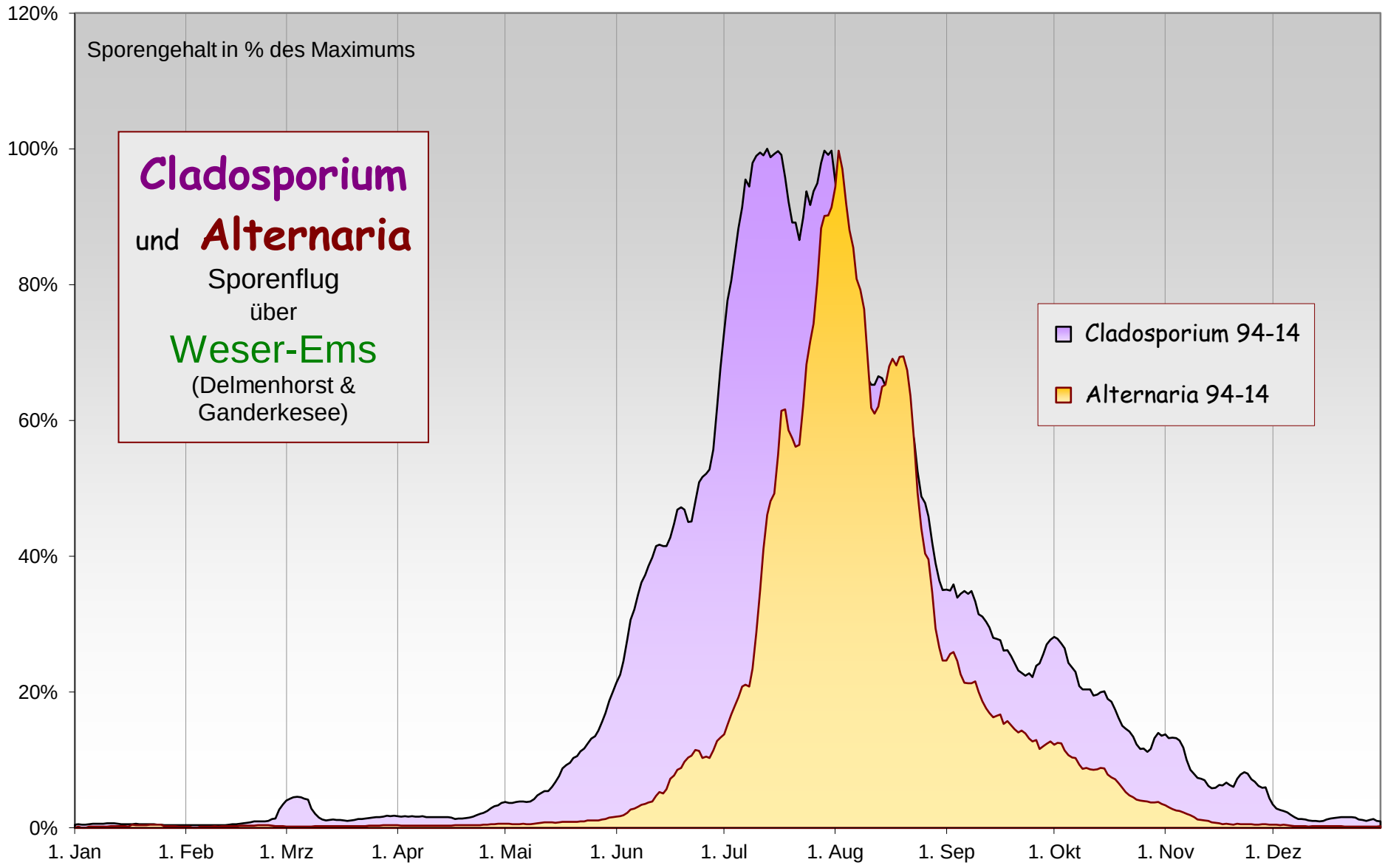
Sporengehalt in % des Maximums
Cladosporium
und Alternaria
Sporenflug
über
Weser-Ems
(Delmenhorst &
Ganderkesee)
Cladosporium 94-14
Alternaria 94-14
120%
100%
80%
60%
40%
20%
0%
1. Jan
1. Feb
1. Mrz
1. Apr
1. Mai
1. Jun
1. Jul
1. Aug
1. Sep
1. Okt
1. Nov
1. Dez