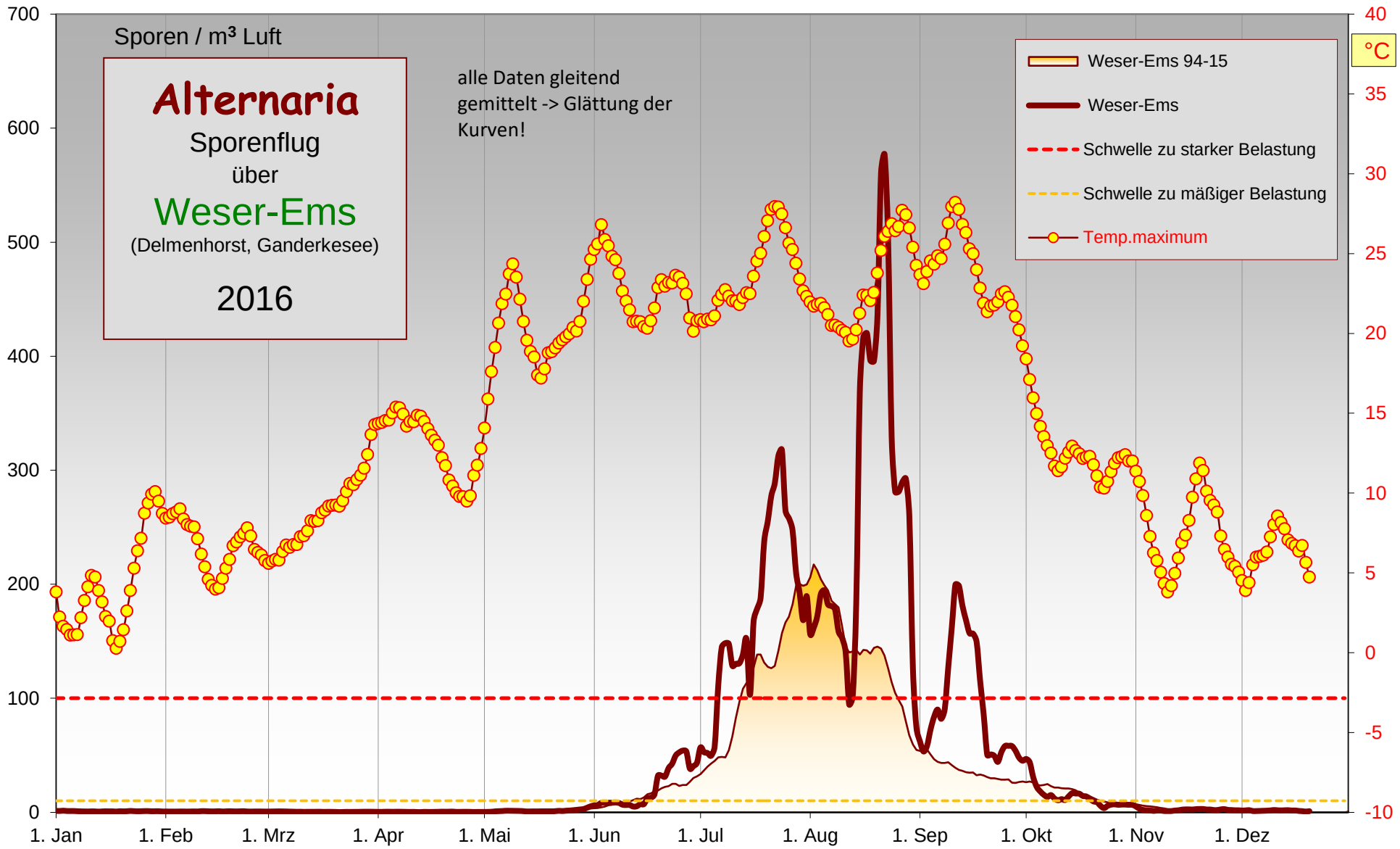
Sporen / m³ Luft
Alternaria
Sporenflug
über
Weser-Ems
(Delmenhorst, Ganderkesee)
2016
alle Daten gleitend gemittelt -> Glättung der Kurven!
Weser-Ems 94-15
Weser-Ems
Schwelle zu starker Belastung
Schwelle zu mäßiger Belastung
Temp.maximum
°C
700
600
500
400
300
200
100
0
40
35
30
25
20
15
10
5
0
-5
-10
1. Jan
1. Feb
1. Mrz
1. Apr
1. Mai
1. Jun
1. Jul
1. Aug
1. Sep
1. Okt
1. Nov
1. Dez

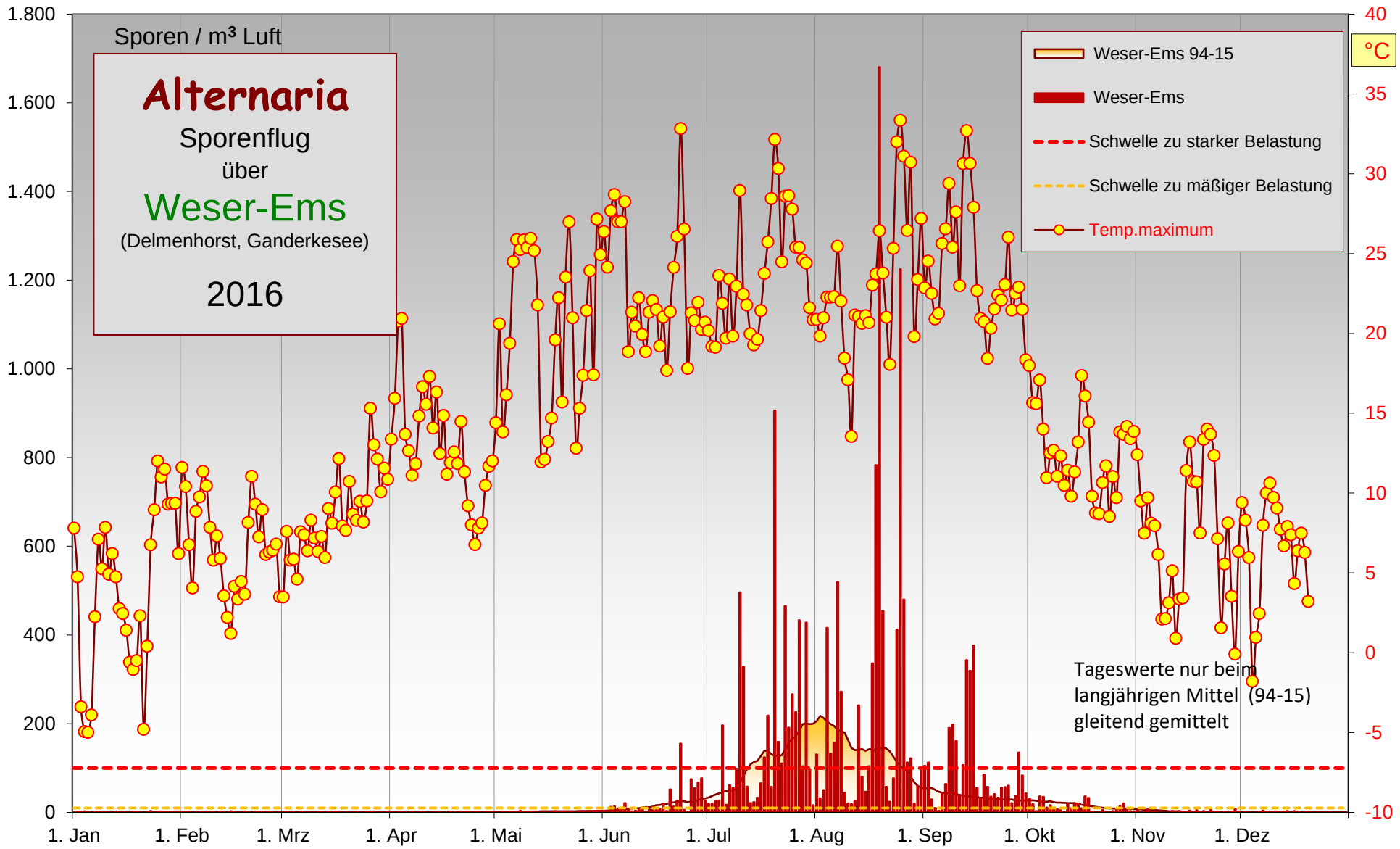
Sporen / m³ Luft
Alternaria
Sporenflug
über
Weser-Ems
(Delmenhorst, Ganderkesee)
2016
Weser-Ems 94-15
Weser-Ems
Schwelle zu starker Belastung
Schwelle zu mäßiger Belastung
Temp.maximum
°C
Tageswerte nur beim
langjährigen Mittel (94-15)
gleitend gemittelt
1.800
1.600
1.400
1.200
1.000
800
600
400
200
0
40
35
30
25
20
15
10
5
0
-5
-10
1. Jan
1. Feb
1. Mrz
1. Apr
1. Mai
1. Jun
1. Jul
1. Aug
1. Sep
1. Okt
1. Nov
1. Dez

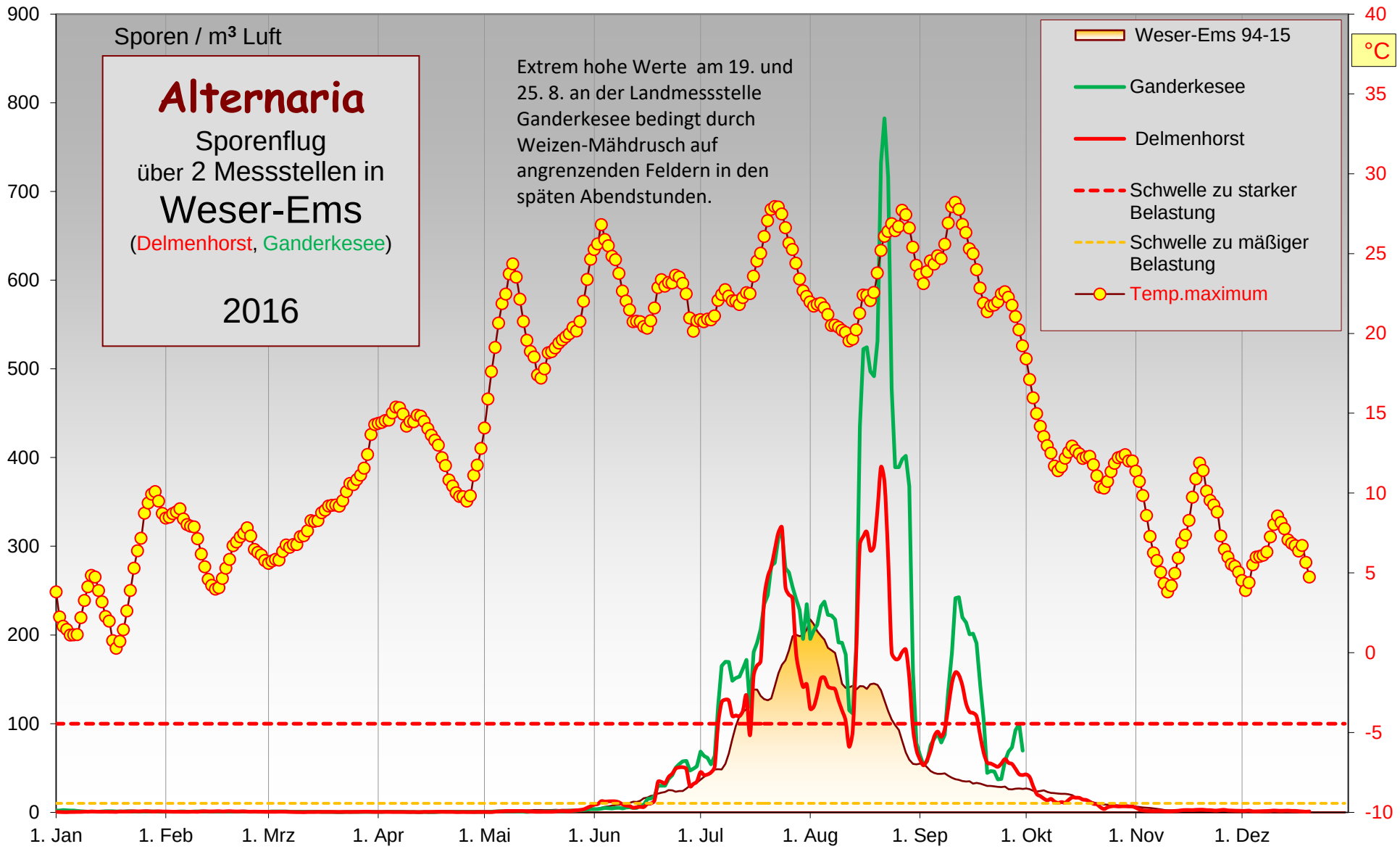
Sporen / m³ Luft
Alternaria
Sporenflug
über 2 Messstellen in
Weser-Ems
(Delmenhorst, Ganderkesee)
2016
Extrem hohe Werte am 19. und 25. 8. an der Landmessstelle Ganderkesee bedingt durch Weizen-Mähdrusch auf angrenzenden Feldern in den späten Abendstunden.
Weser-Ems 94-15
Ganderkesee
Delmenhorst
Schwelle zu starker Belastung
Schwelle zu mäßiger Belastung
Temp.maximum
°C
900
800
700
600
500
400
300
200
100
0
40
35
30
25
20
15
10
5
0
-5
-10
1. Jan
1. Feb
1. Mrz
1. Apr
1. Mai
1. Jun
1. Jul
1. Aug
1. Sep
1. Okt
1. Nov
1. Dez

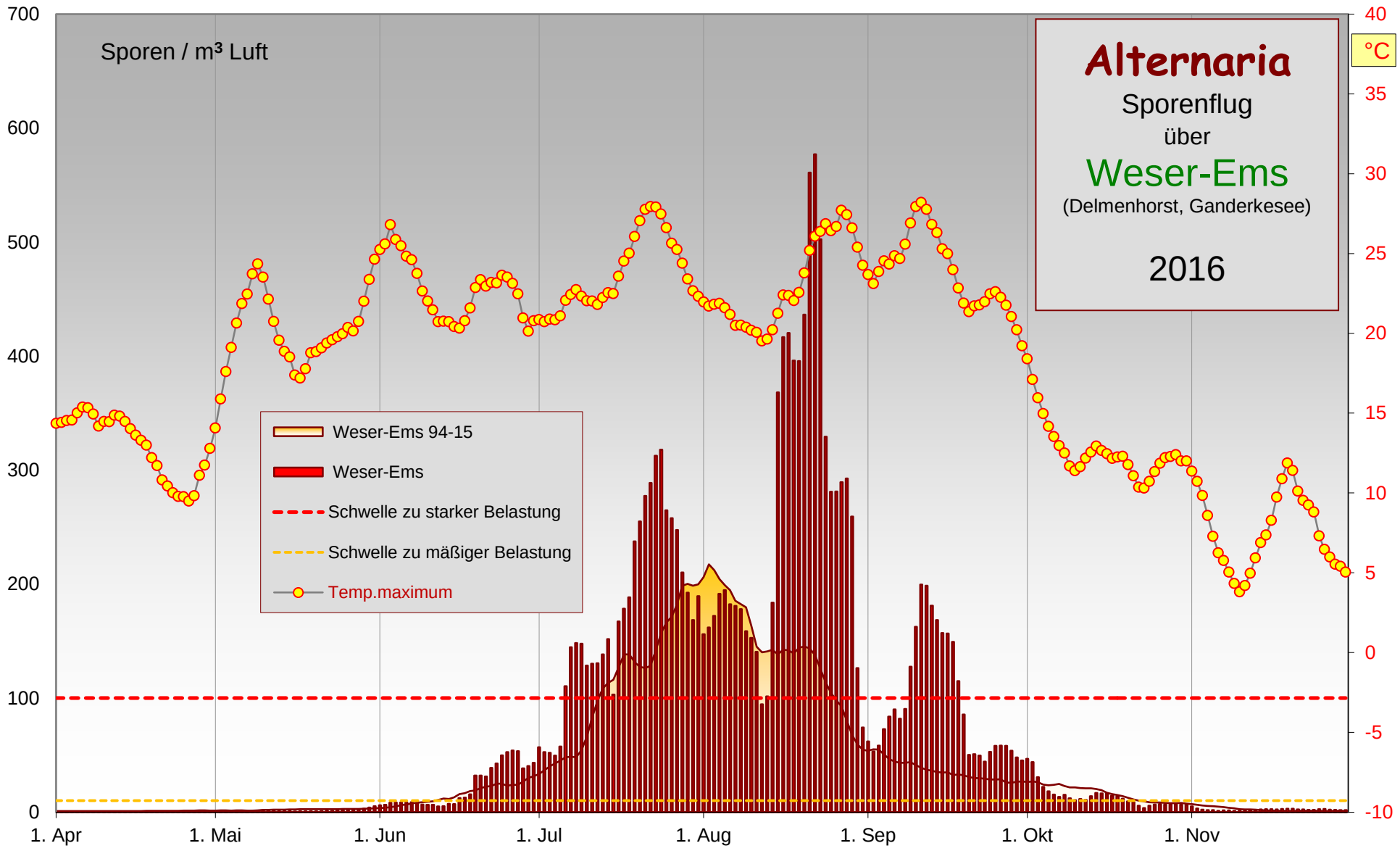
Sporen / m³ Luft
Alternaria
Sporenflug
über
Weser-Ems
(Delmenhorst, Ganderkesee)
2016
Weser-Ems 94-15
Weser-Ems
Schwelle zu starker Belastung
Schwelle zu mäßiger Belastung
Temp.maximum
°C
700
600
500
400
300
200
100
0
40
35
30
25
20
15
10
5
0
-5
-10
1. Apr
1. Mai
1. Jun
1. Jul
1. Aug
1. Sep
1. Okt
1. Nov

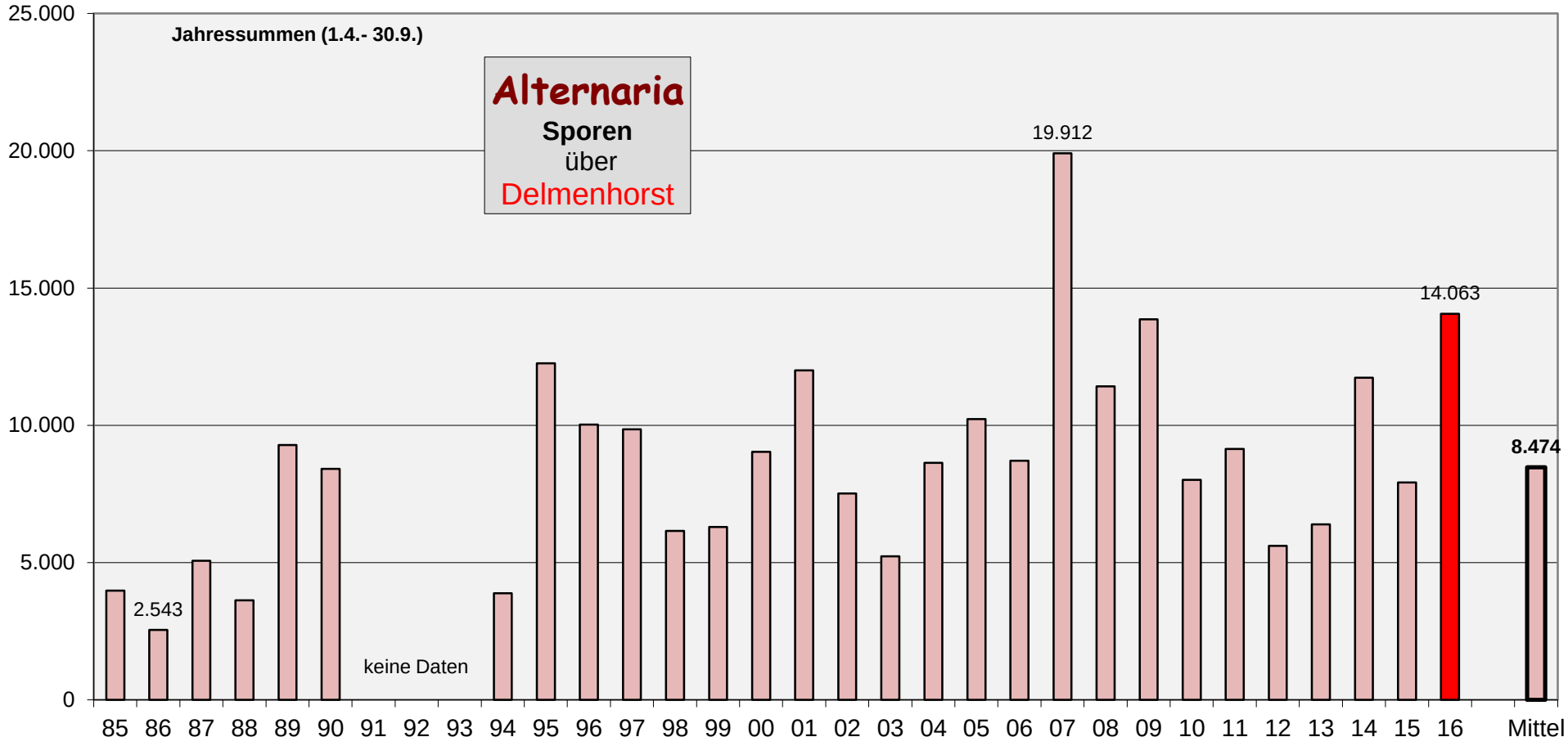
Jahressummen (1.4.- 30.9.)
Alternaria
Sporen
über
Delmenhorst
25.000
20.000
15.000
10.000
5.000
0
2.543
keine Daten
19.912
14.063
8.474
85 86 87 88 89 90 91 92 93 94 95 96 97 98 99 00 01 02 03 04 05 06 07 08 09 10 11 12 13 14 15 16 Mittel

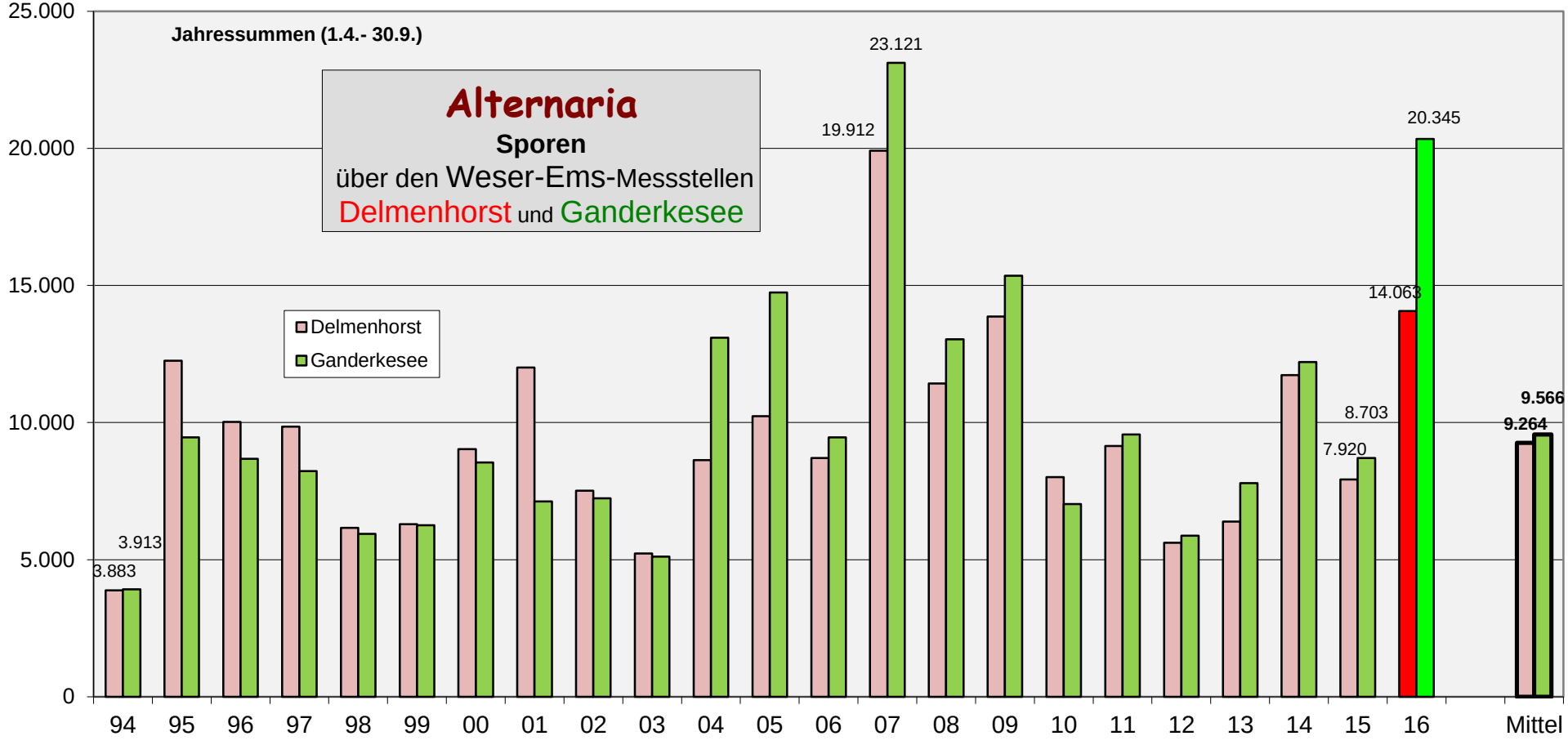
Jahressummen (1.4.- 30.9.)
Alternaria
Sporen
über den Weser-Ems-Messstellen
Delmenhorst und Ganderkesee
Delmenhorst
Ganderkesee
25.000
20.000
15.000
10.000
5.000
0
3.883
3.913
19.912
23.121
14.063
20.345
7.920
8.703
9.264
9.566
94
95
96
97
98
99
00
01
02
03
04
05
06
07
08
09
10
11
12
13
14
15
16
Mittel

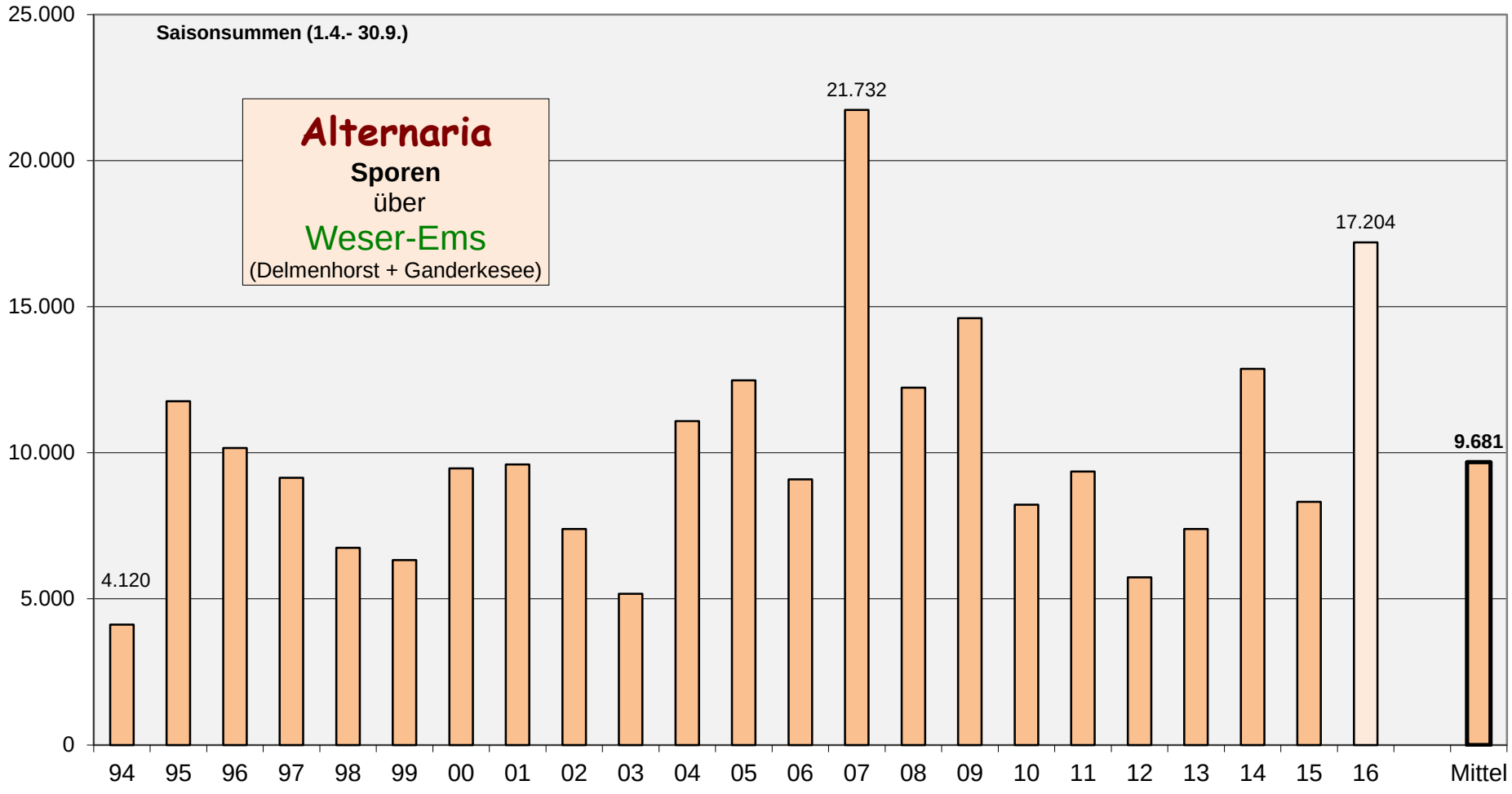
Saisonsummen (1.4.- 30.9.)
Alternaria
Sporen
über
Weser-Ems
(Delmenhorst + Ganderkesee)
25.000
20.000
15.000
10.000
5.000
0
4.120
21.732
17.204
9.681
94
95
96
97
98
99
00
01
02
03
04
05
06
07
08
09
10
11
12
13
14
15
16
Mittel