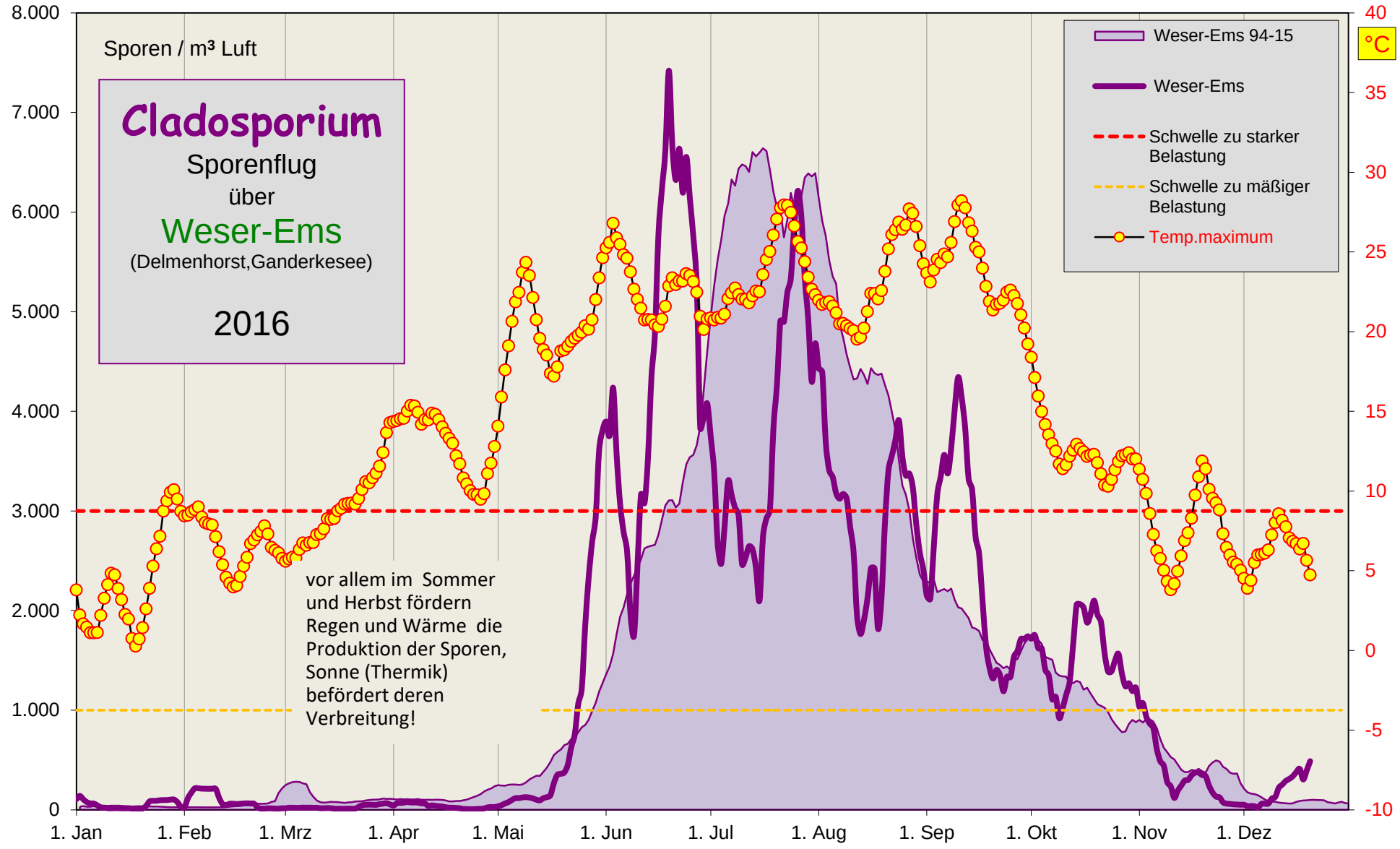
Sporen / m³ Luft
Cladosporium
Sporenflug
über
Weser-Ems
(Delmenhorst,Ganderkesee)
2016
Weser-Ems 94-15
Weser-Ems
Schwelle zu starker Belastung
Schwelle zu mäßiger Belastung
Temp.maximum
°C
vor allem im Sommer und Herbst fördern Regen und Wärme die Produktion der Sporen, Sonne (Thermik) befördert deren Verbreitung!
8.000
7.000
6.000
5.000
4.000
3.000
2.000
1.000
0
40
35
30
25
20
15
10
5
0
-5
-10
1. Jan
1. Feb
1. Mrz
1. Apr
1. Mai
1. Jun
1. Jul
1. Aug
1. Sep
1. Okt
1. Nov
1. Dez

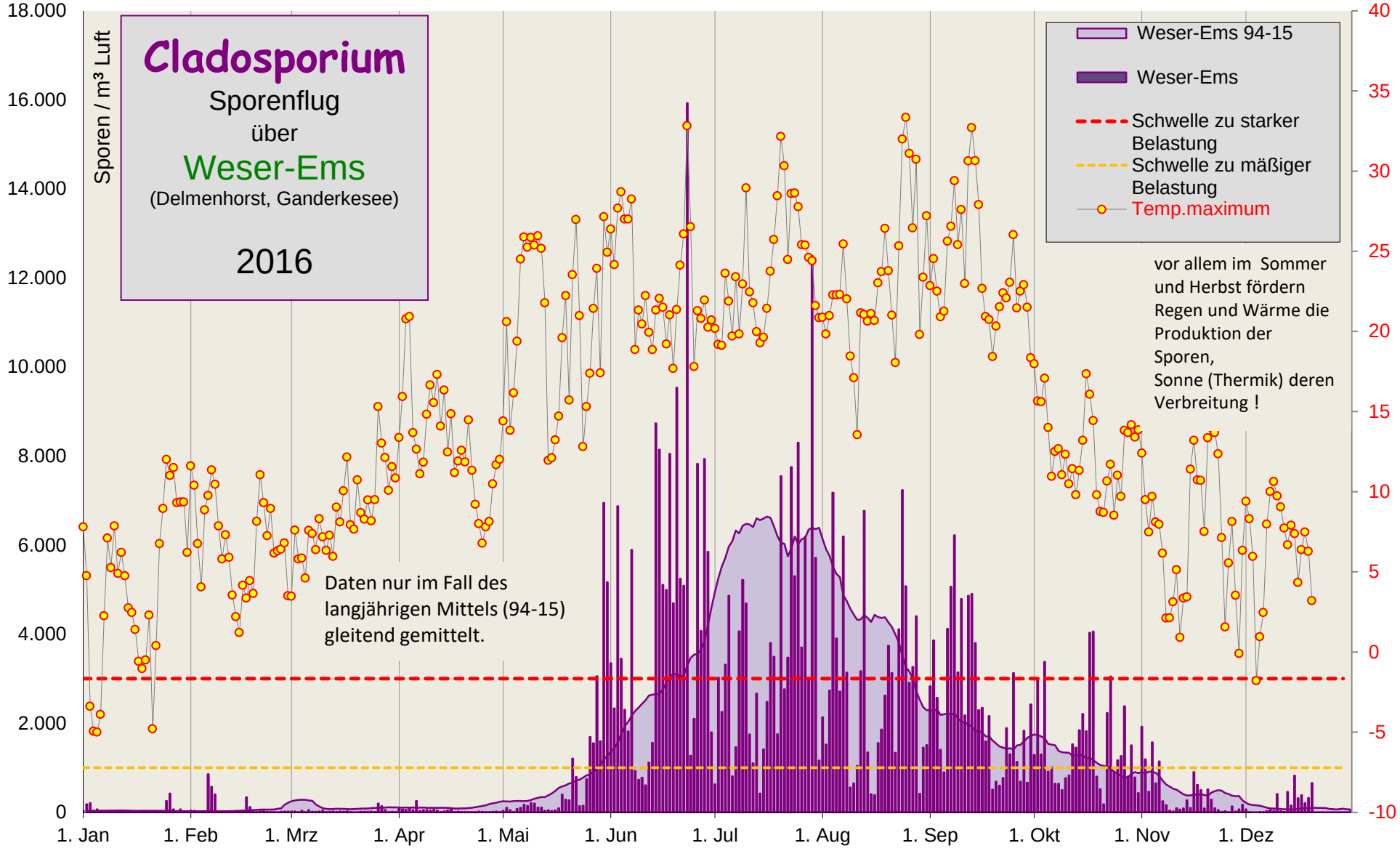
Cladosporium
Sporenflug
über
Weser-Ems
(Delmenhorst, Ganderkesee)
2016
Sporen / m³ Luft
18.000
16.000
14.000
12.000
10.000
8.000
6.000
4.000
2.000
0
40
35
30
25
20
15
10
5
0
-5
-10
1. Jan
1. Feb
1. Mrz
1. Apr
1. Mai
1. Jun
1. Jul
1. Aug
1. Sep
1. Okt
1. Nov
1. Dez
Weser-Ems 94-15
Weser-Ems
Schwelle zu starker Belastung
Schwelle zu mäßiger Belastung
Temp.maximum
vor allem im Sommer und Herbst fördern Regen und Wärme die Produktion der Sporen, Sonne (Thermik) deren Verbreitung !
Daten nur im Fall des langjährigen Mittels (94-15) gleitend gemittelt.

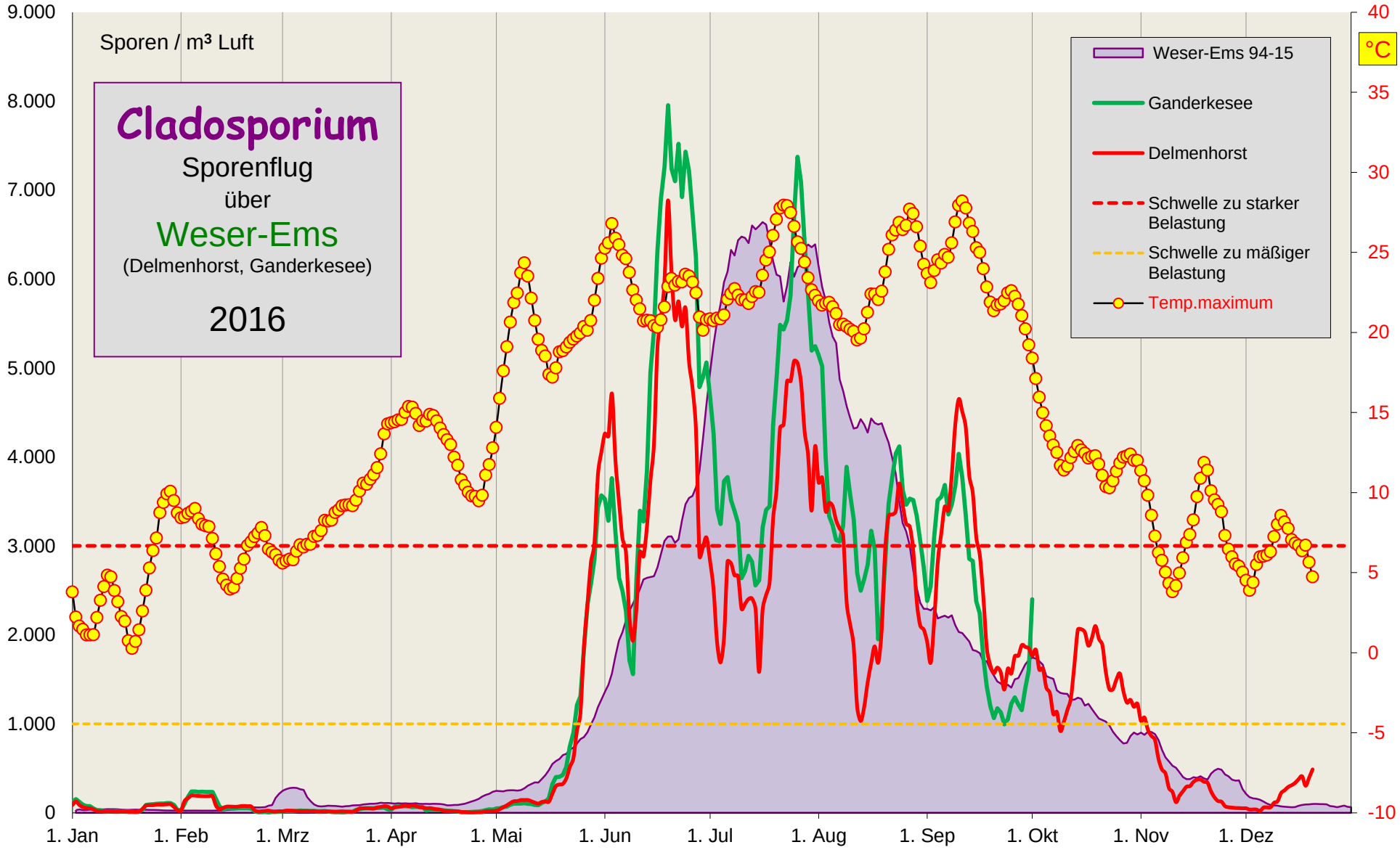
Sporen / m³ Luft
Cladosporium
Sporenflug
über
Weser-Ems
(Delmenhorst, Ganderkesee)
2016
Weser-Ems 94-15
Ganderkesee
Delmenhorst
Schwelle zu starker Belastung
Schwelle zu mäßiger Belastung
Temp.maximum
°C
9.000
8.000
7.000
6.000
5.000
4.000
3.000
2.000
1.000
0
40
35
30
25
20
15
10
5
0
-5
-10
1. Jan
1. Feb
1. Mrz
1. Apr
1. Mai
1. Jun
1. Jul
1. Aug
1. Sep
1. Okt
1. Nov
1. Dez

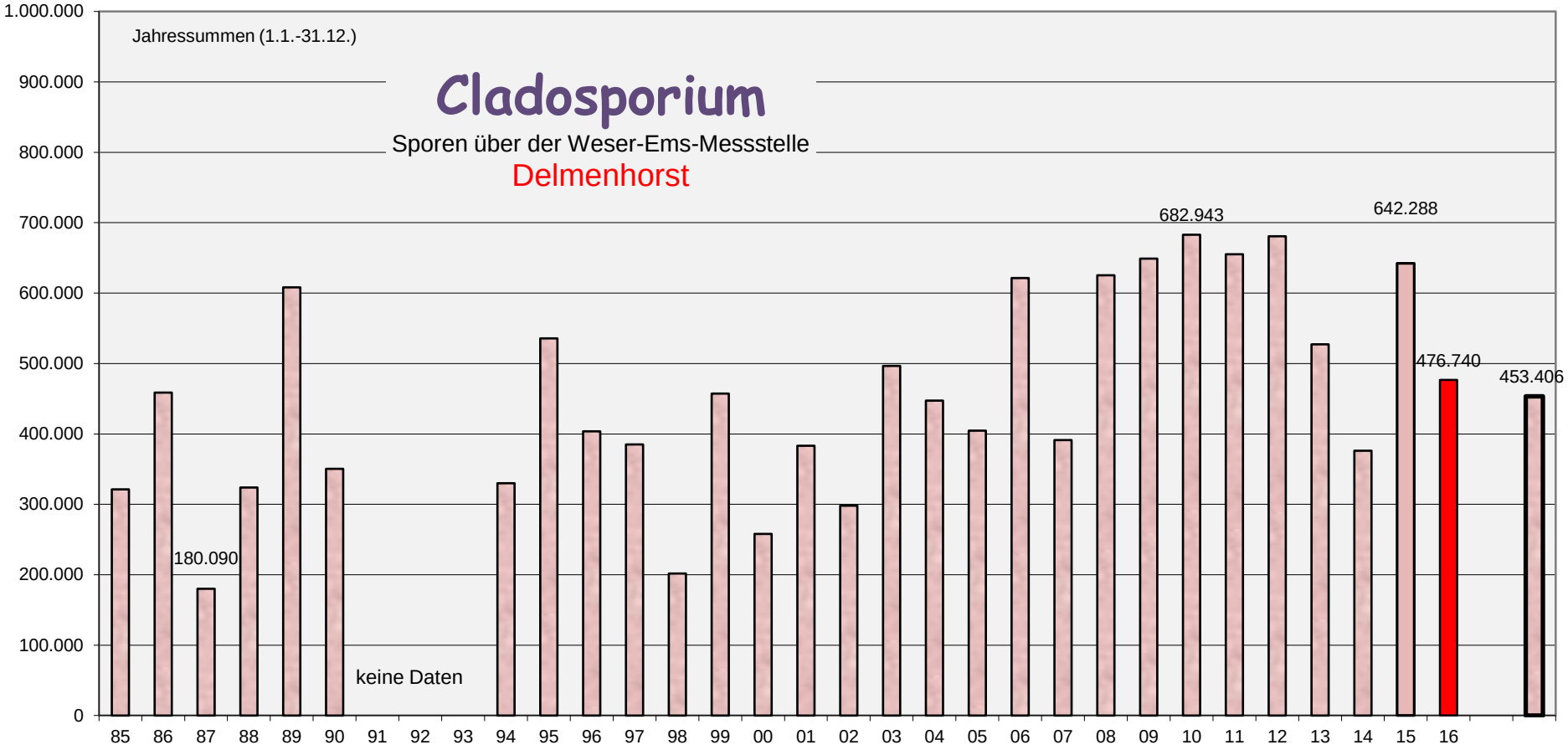
Jahressummen (1.1.-31.12.)
Cladosporium
Sporen über der Weser-Ems-Messstelle
Delmenhorst
1.000.000
900.000
800.000
700.000
600.000
500.000
400.000
300.000
200.000
100.000
0
180.090
682.943
642.288
476.740
453.406
keine Daten
85 86 87 88 89 90 91 92 93 94 95 96 97 98 99 00 01 02 03 04 05 06 07 08 09 10 11 12 13 14 15 16

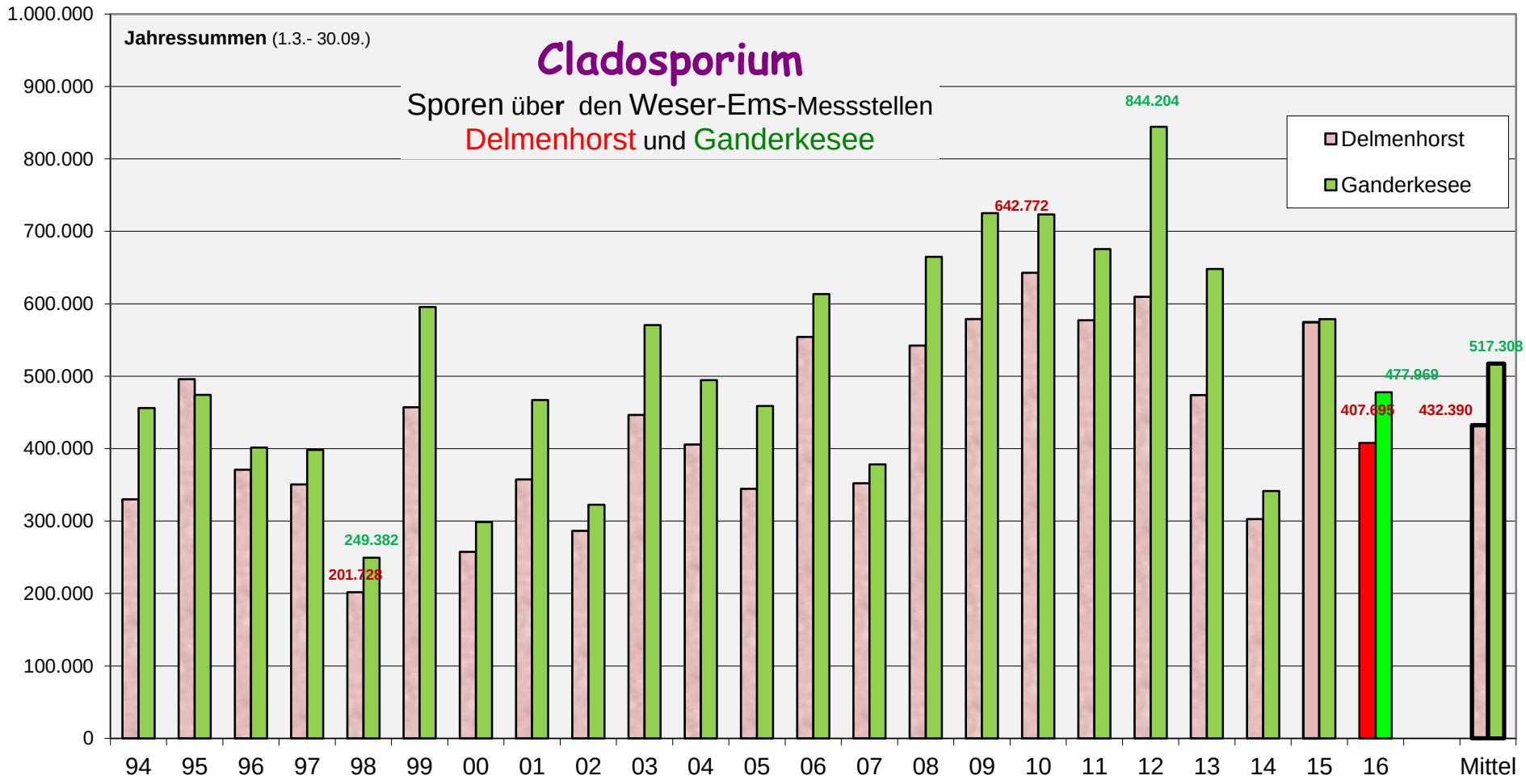
Jahressummen (1.3.- 30.09.)
Cladosporium
Sporen über den Weser-Ems-Messstellen
Delmenhorst und Ganderkesee
Delmenhorst
Ganderkesee
1.000.000
900.000
800.000
700.000
600.000
500.000
400.000
300.000
200.000
100.000
0
249.382
201.728
642.772
844.204
407.695
477.969
432.390
517.308
94
95
96
97
98
99
00
01
02
03
04
05
06
07
08
09
10
11
12
13
14
15
16
Mittel

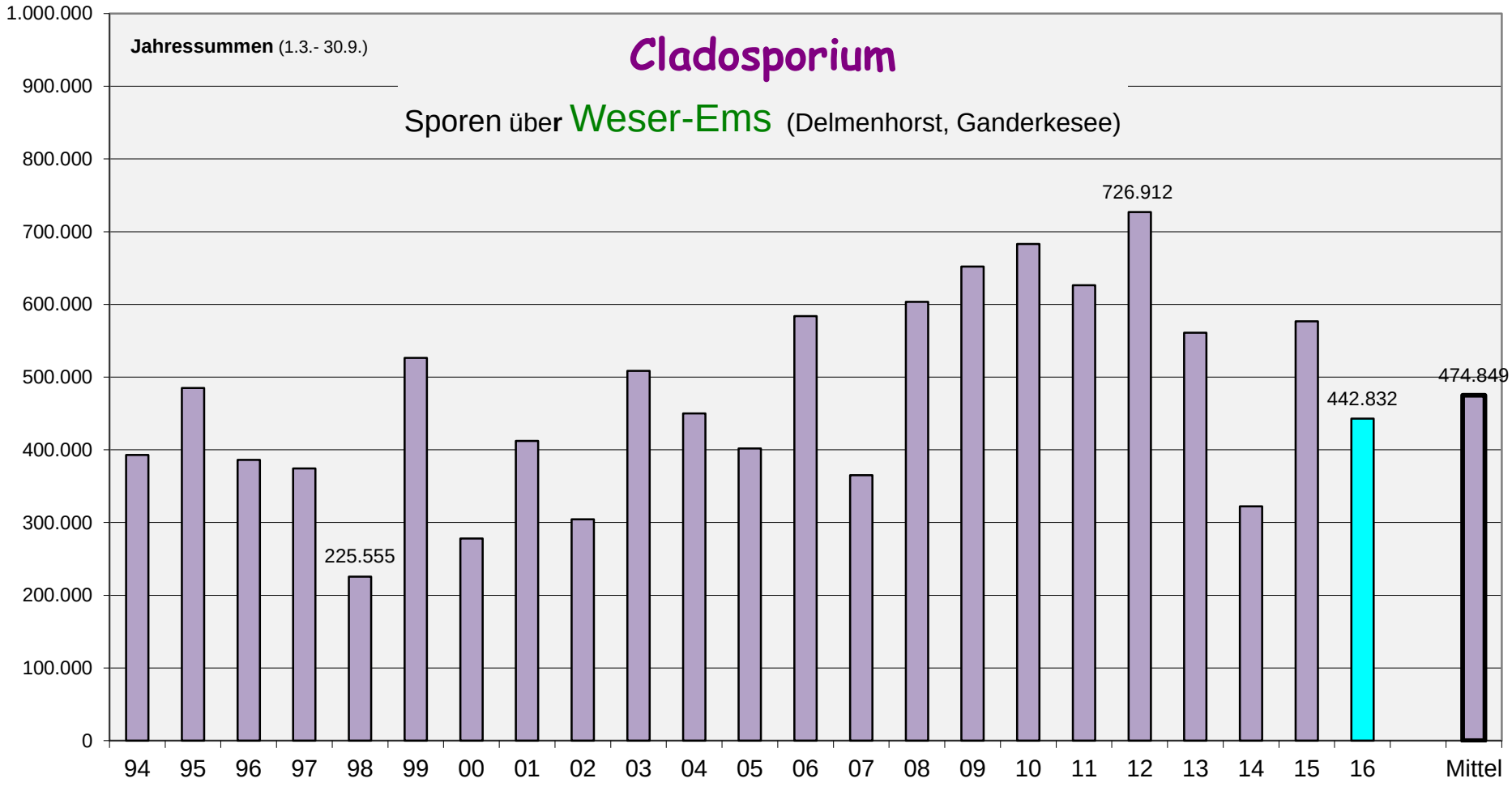
Jahressummen (1.3.- 30.9.)
Cladosporium
Sporen über Weser-Ems (Delmenhorst, Ganderkesee)
1.000.000
900.000
800.000
700.000
600.000
500.000
400.000
300.000
200.000
100.000
0
225.555
726.912
442.832
474.849
94
95
96
97
98
99
00
01
02
03
04
05
06
07
08
09
10
11
12
13
14
15
16
Mittel