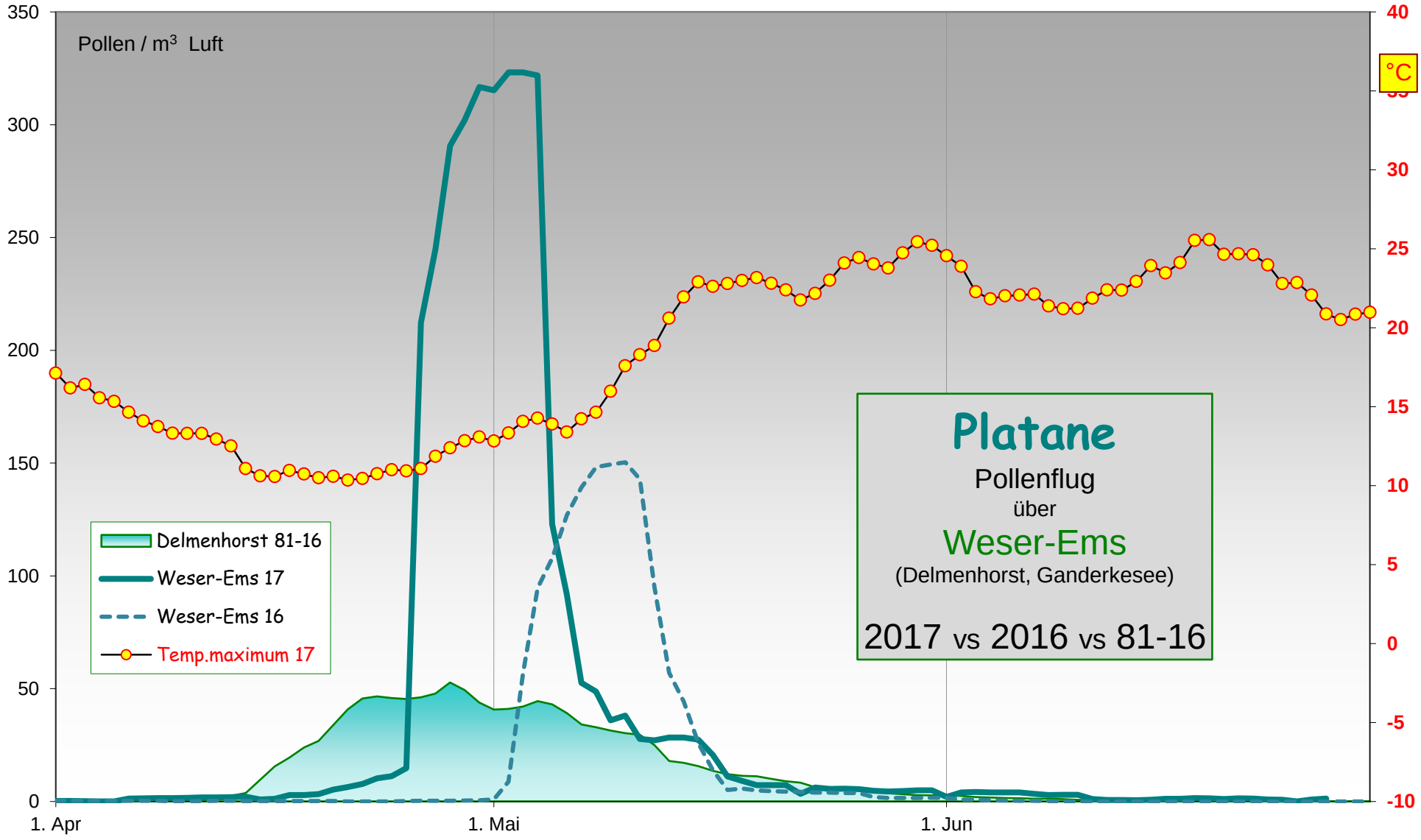
Pollen / m³ Luft
°C
350
300
250
200
150
100
50
0
40
30
25
20
15
10
5
0
-5
-10
1. Apr
1. Mai
1. Jun
Delmenhorst 81-16
Weser-Ems 17
Weser-Ems 16
Temp.maximum 17
Platane
Pollenflug
über
Weser-Ems
(Delmenhorst, Ganderkesee)
2017 vs 2016 vs 81-16

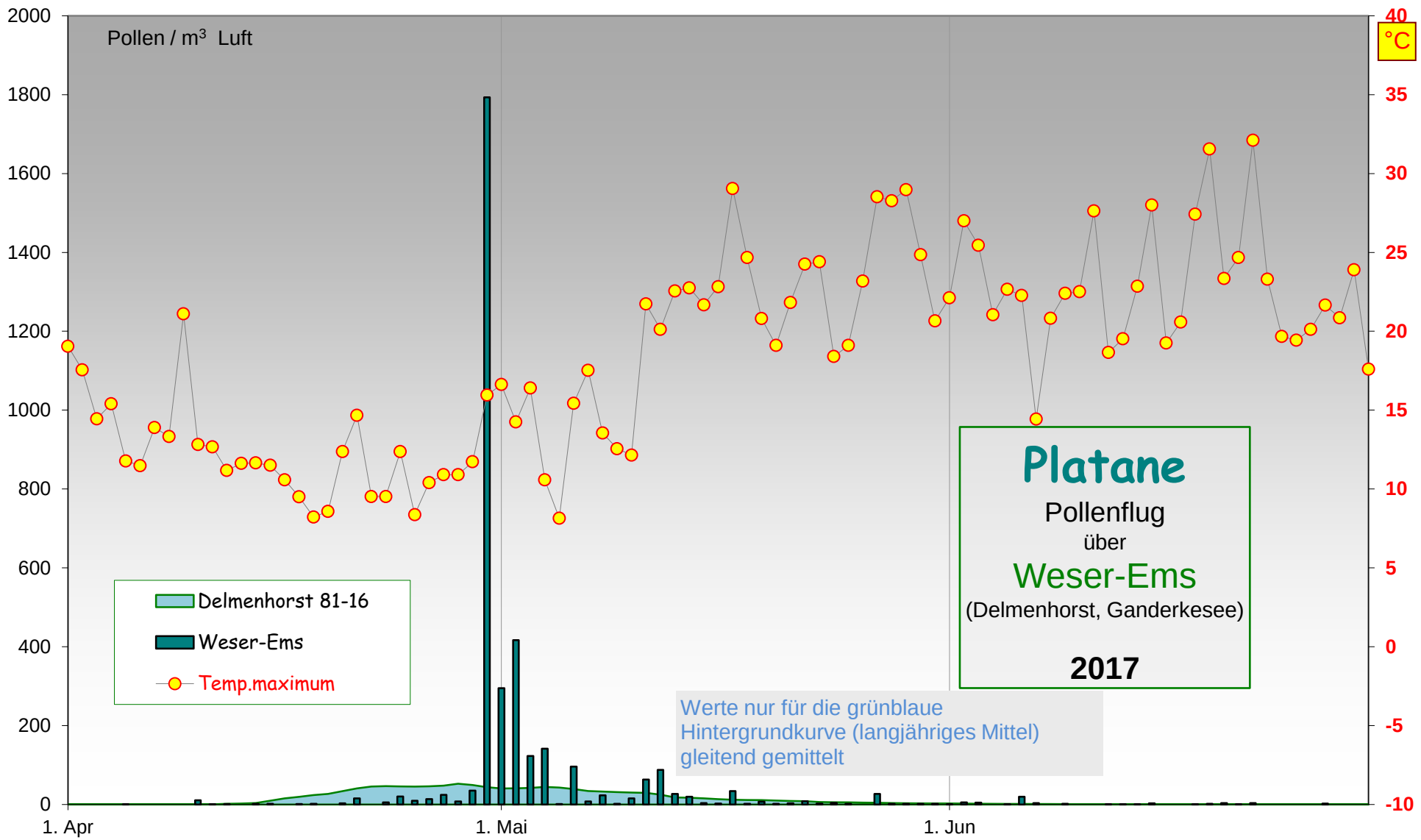
Pollen / m³ Luft
°C
2000
1800
1600
1400
1200
1000
800
600
400
200
0
40
35
30
25
20
15
10
5
0
-5
-10
1. Apr
1. Mai
1. Jun
Delmenhorst 81-16
Weser-Ems
Temp.maximum
Platane
Pollenflug
über
Weser-Ems
(Delmenhorst, Ganderkesee)
2017
Werte nur für die grünblaue
Hintergrundkurve (langjähriges Mittel)
gleitend gemittelt

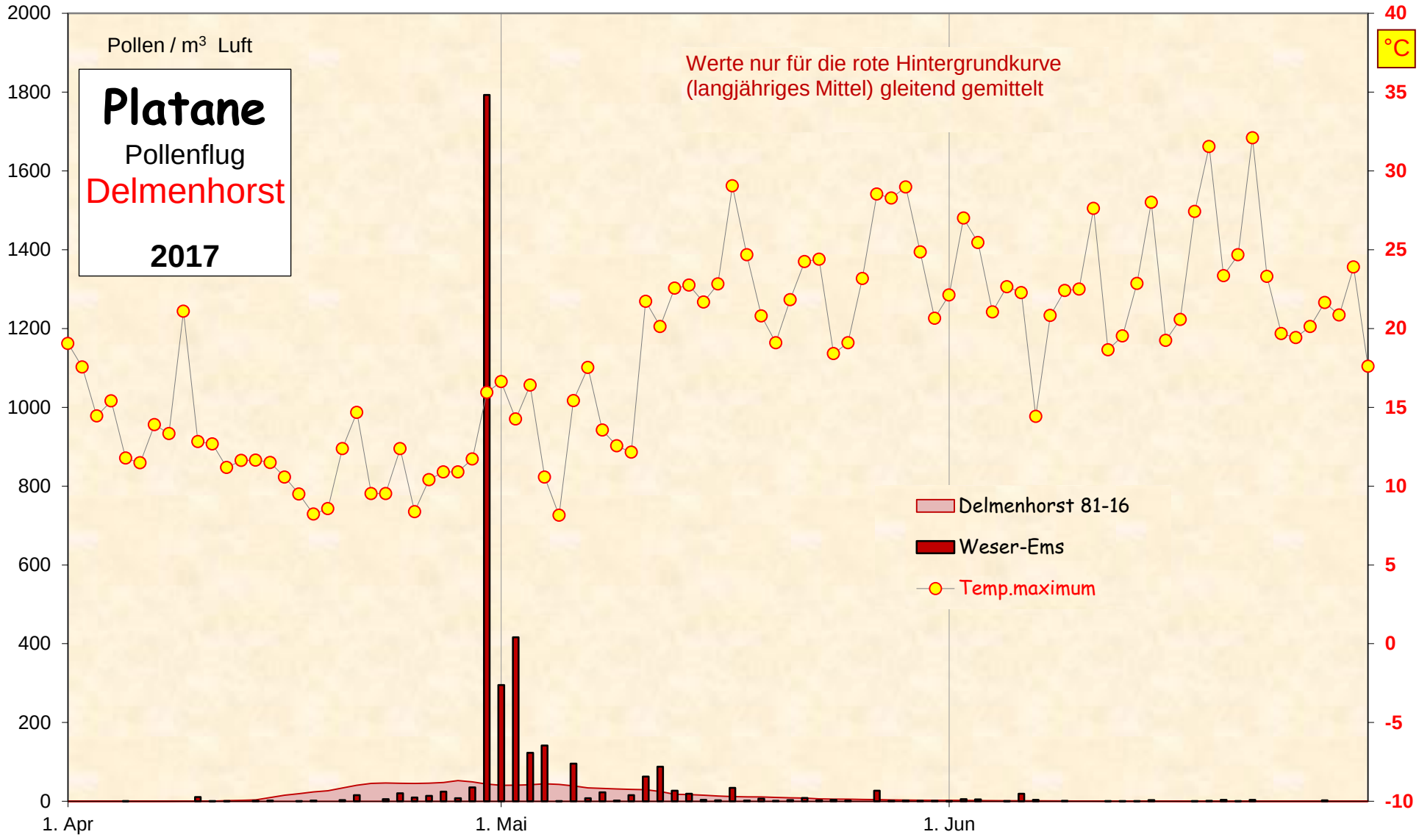
Pollen / m³ Luft
Platane
Pollenflug
Delmenhorst
2017
Werte nur für die rote Hintergrundkurve
(langjähriges Mittel) gleitend gemittelt
°C
Delmenhorst 81-16
Weser-Ems
Temp.maximum
2000
1800
1600
1400
1200
1000
800
600
400
200
0
40
35
30
25
20
15
10
5
0
-5
-10
1. Apr
1. Mai
1. Jun

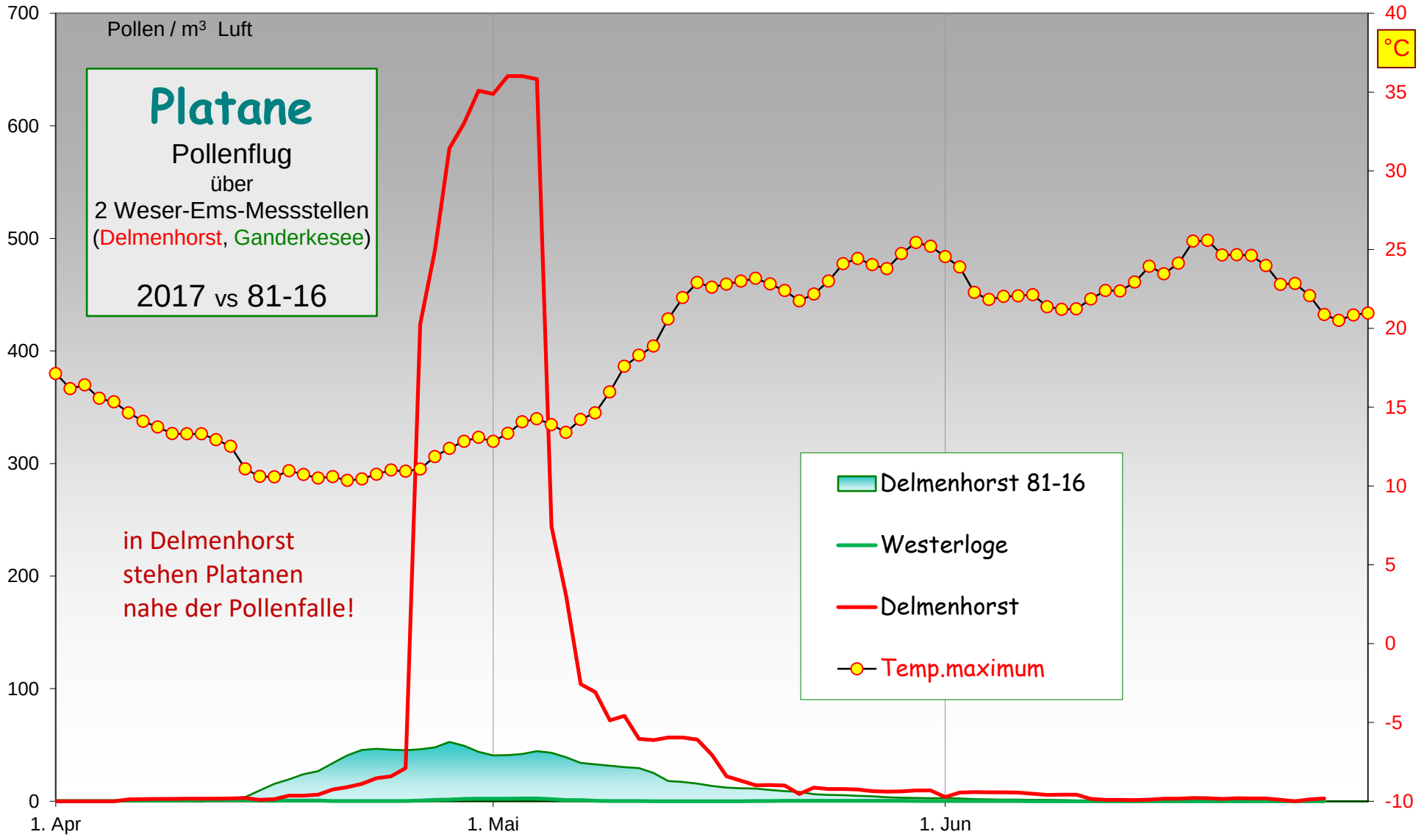
Pollen / m³ Luft
Platane
Pollenflug
über
2 Weser-Ems-Messstellen
(Delmenhorst, Ganderkesee)
2017 vs 81-16
in Delmenhorst
stehen Platanen
nahe der Pollenfalle!
Delmenhorst 81-16
Westerloge
Delmenhorst
Temp.maximum
°C
700
600
500
400
300
200
100
0
40
35
30
25
20
15
10
5
0
-5
-10
1. Apr
1. Mai
1. Jun

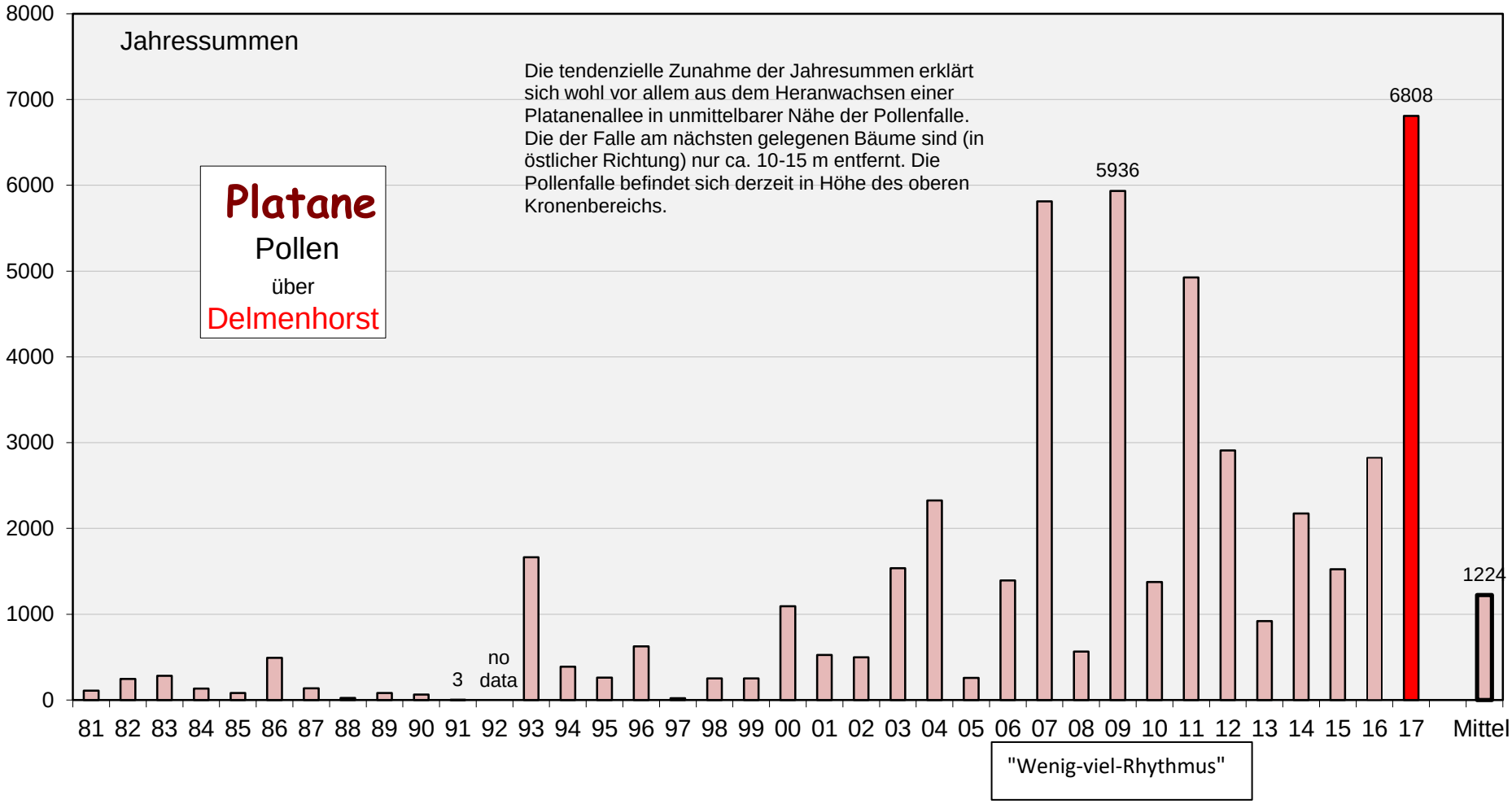
Jahressummen
Platane
Pollen
über
Delmenhorst
Die tendenzielle Zunahme der Jahresummen erklärt sich wohl vor allem aus dem Heranwachsen einer Platanenallee in unmittelbarer Nähe der Pollenfalle. Die der Falle am nächsten gelegenen Bäume sind (in östlicher Richtung) nur ca. 10-15 m entfernt. Die Pollenfalle befindet sich derzeit in Höhe des oberen Kronenbereichs.
8000
7000
6000
5000
4000
3000
2000
1000
0
3
no data
5936
6808
1224
81 82 83 84 85 86 87 88 89 90 91 92 93 94 95 96 97 98 99 00 01 02 03 04 05 06 07 08 09 10 11 12 13 14 15 16 17 Mittel
"Wenig-viel-Rhythmus"

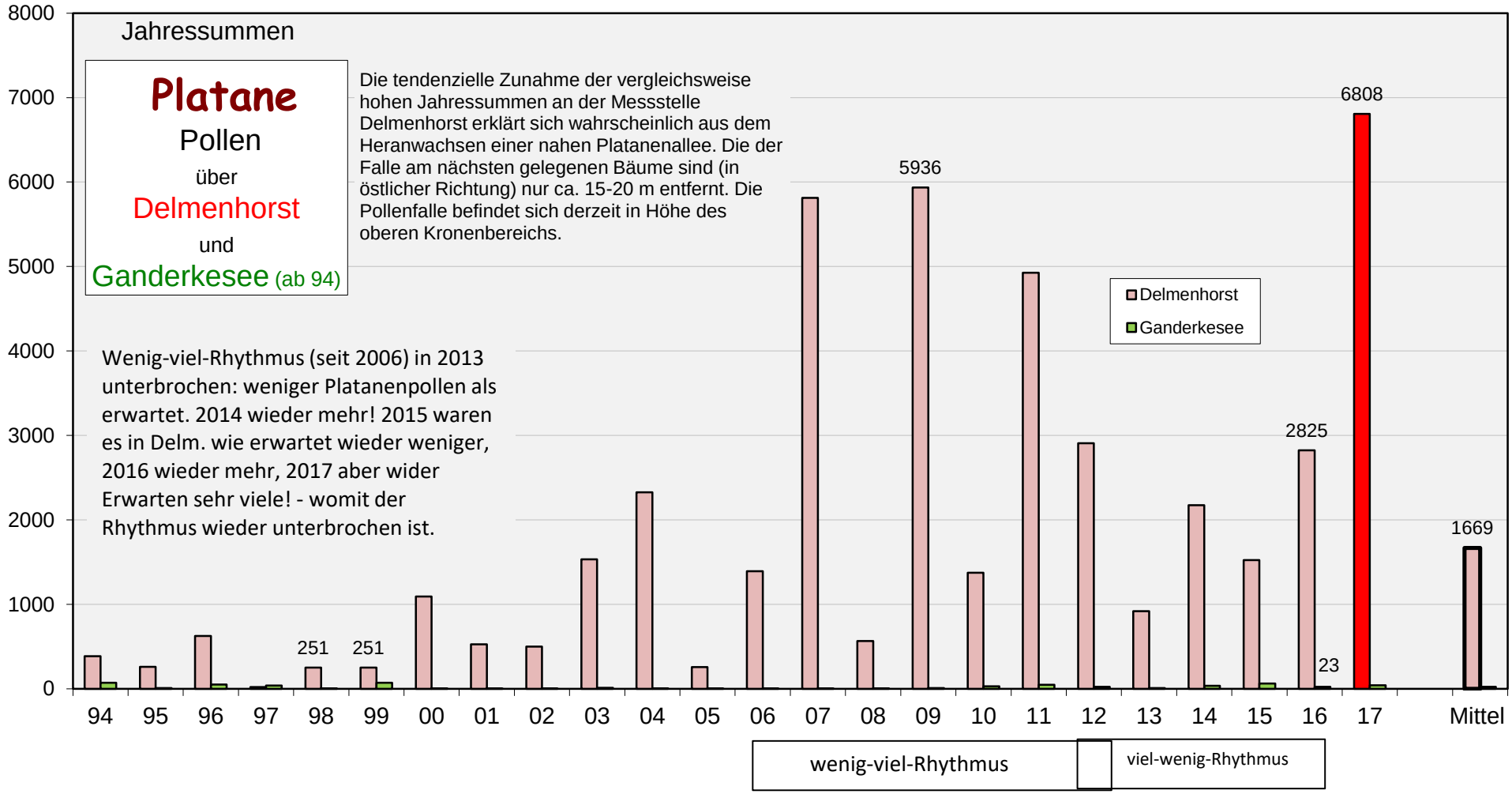
Jahressummen
Platane
Pollen
über
Delmenhorst
und
Ganderkesee (ab 94)
Die tendenzielle Zunahme der vergleichsweise hohen Jahressummen an der Messstelle Delmenhorst erklärt sich wahrscheinlich aus dem Heranwachsen einer nahen Platanenallee. Die der Falle am nächsten gelegenen Bäume sind (in östlicher Richtung) nur ca. 15-20 m entfernt. Die Pollenfalle befindet sich derzeit in Höhe des oberen Kronenbereichs.
Wenig-viel-Rhythmus (seit 2006) in 2013 unterbrochen: weniger Platanenpollen als erwartet. 2014 wieder mehr! 2015 waren es in Delm. wie erwartet wieder weniger, 2016 wieder mehr, 2017 aber wider Erwarten sehr viele! - womit der Rhythmus wieder unterbrochen ist.
Delmenhorst
Ganderkesee
8000
7000
6000
5000
4000
3000
2000
1000
0
251
251
5936
2825
23
6808
1669
94
95
96
97
98
99
00
01
02
03
04
05
06
07
08
09
10
11
12
13
14
15
16
17
Mittel
wenig-viel-Rhythmus
viel-wenig-Rhythmus