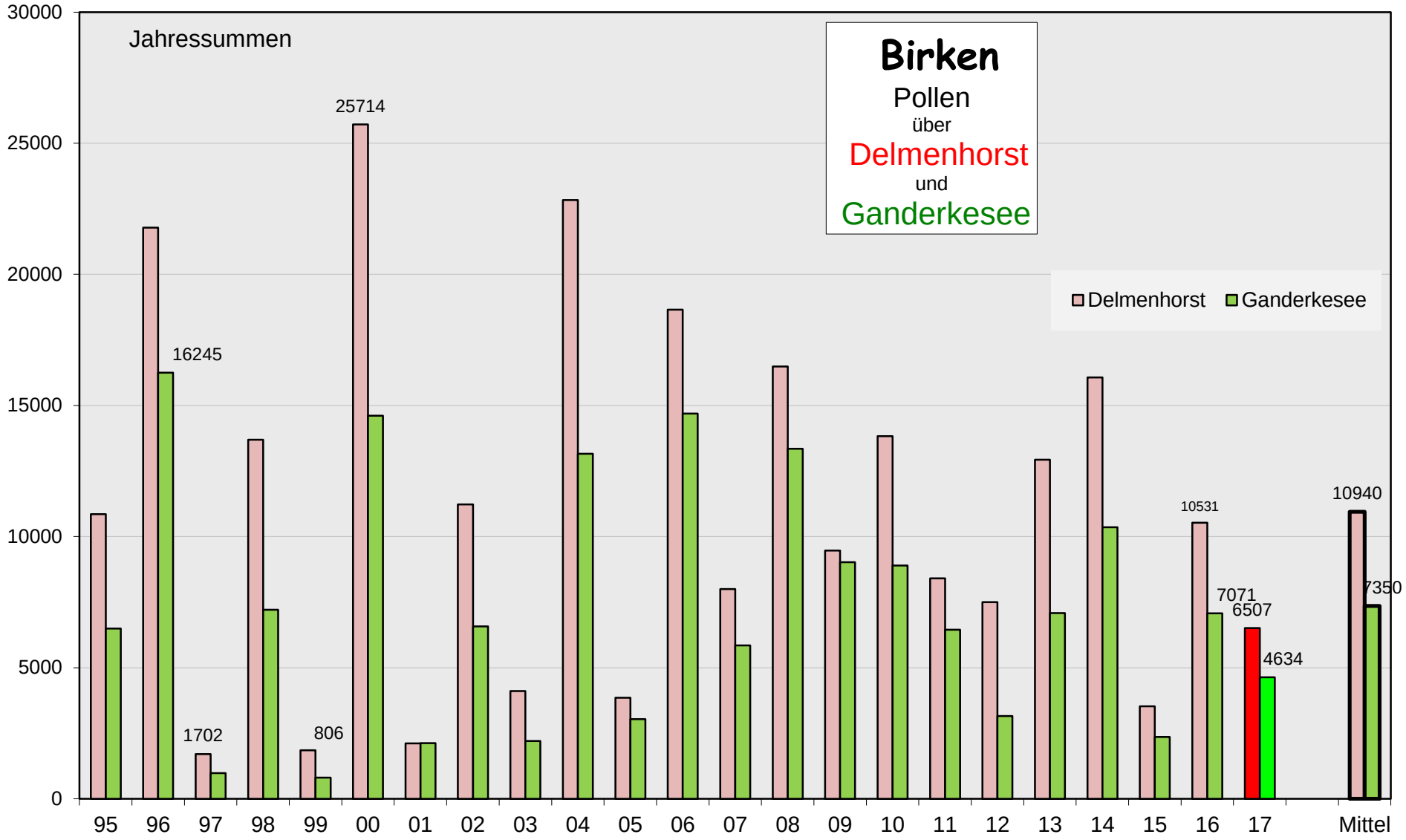
Jahressummen
Birken
Pollen
über
Delmenhorst
und
Ganderkesee
Delmenhorst
Ganderkesee
30000
25000
20000
15000
10000
5000
0
25714
16245
1702
806
10531
7071
6507
4634
10940
7350
95
96
97
98
99
00
01
02
03
04
05
06
07
08
09
10
11
12
13
14
15
16
17
Mittel

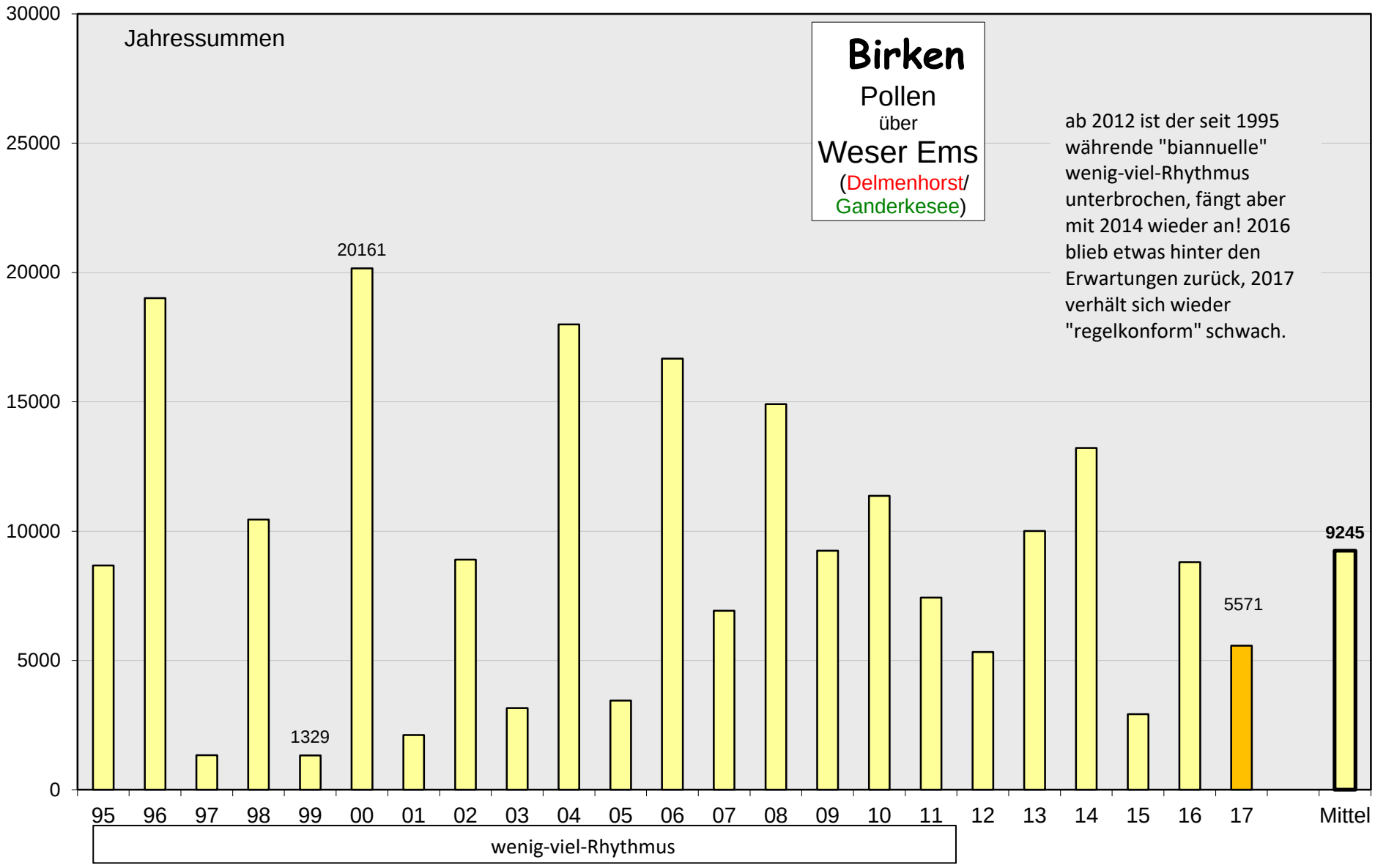
Jahressummen
Birken
Pollen
über
Weser Ems
(Delmenhorst/
Ganderkesee)
ab 2012 ist der seit 1995 währende "biannuelle" wenig-viel-Rhythmus unterbrochen, fängt aber mit 2014 wieder an! 2016 blieb etwas hinter den Erwartungen zurück, 2017 verhält sich wieder "regelkonform" schwach.
30000
25000
20000
15000
10000
5000
0
20161
1329
5571
9245
95 96 97 98 99 00 01 02 03 04 05 06 07 08 09 10 11 12 13 14 15 16 17 Mittel
wenig-viel-Rhythmus

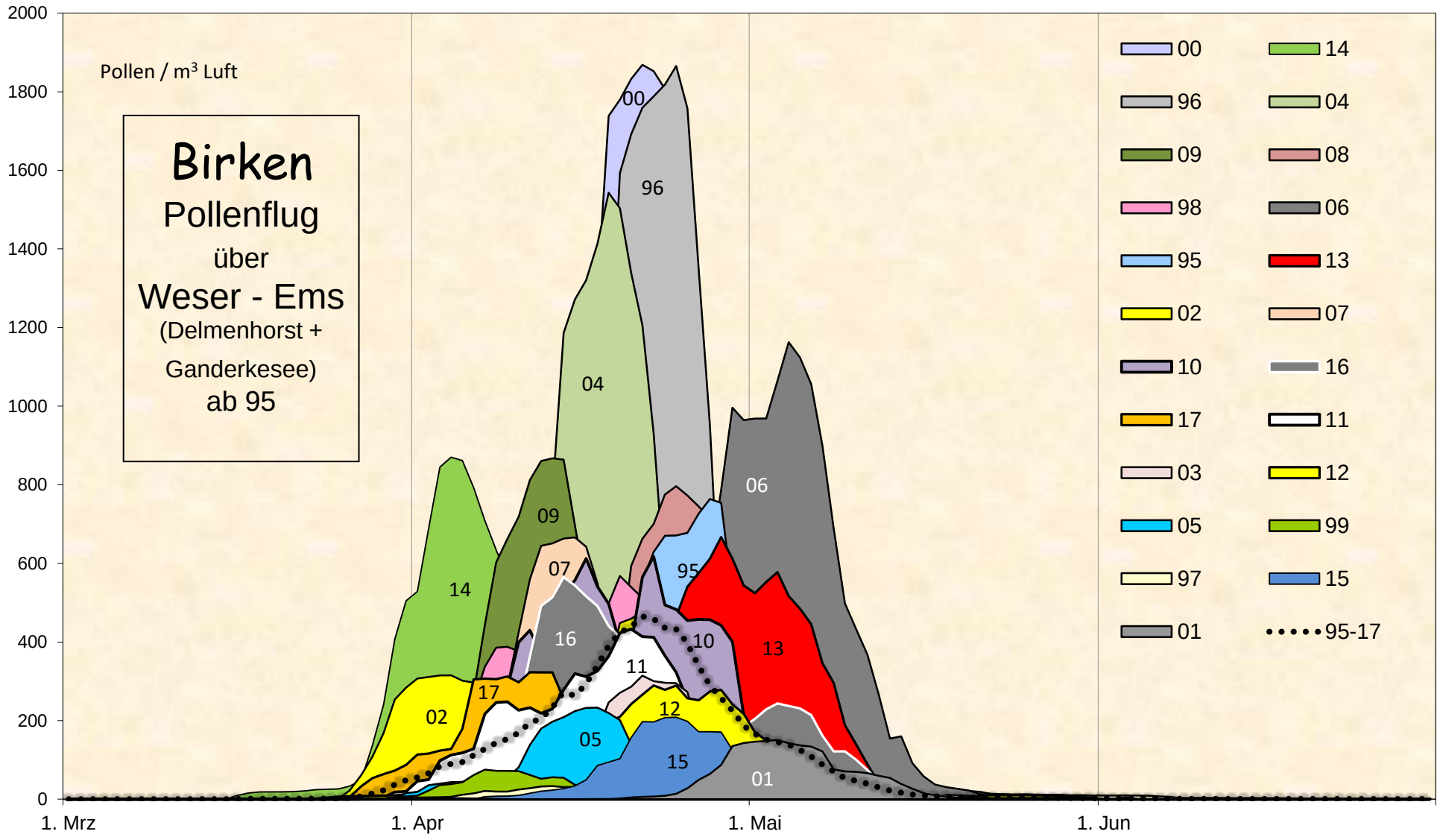
Pollen / m³ Luft
Birken
Pollenflug
über
Weser - Ems
(Delmenhorst +
Ganderkesee)
ab 95
2000
1800
1600
1400
1200
1000
800
600
400
200
0
1. Mrz
1. Apr
1. Mai
1. Jun
00
96
04
09
14
07
16
95
06
10
13
11
17
02
12
05
15
01
00
14
96
04
09
08
98
06
95
13
02
07
10
16
17
11
03
12
05
99
97
15
01
95-17

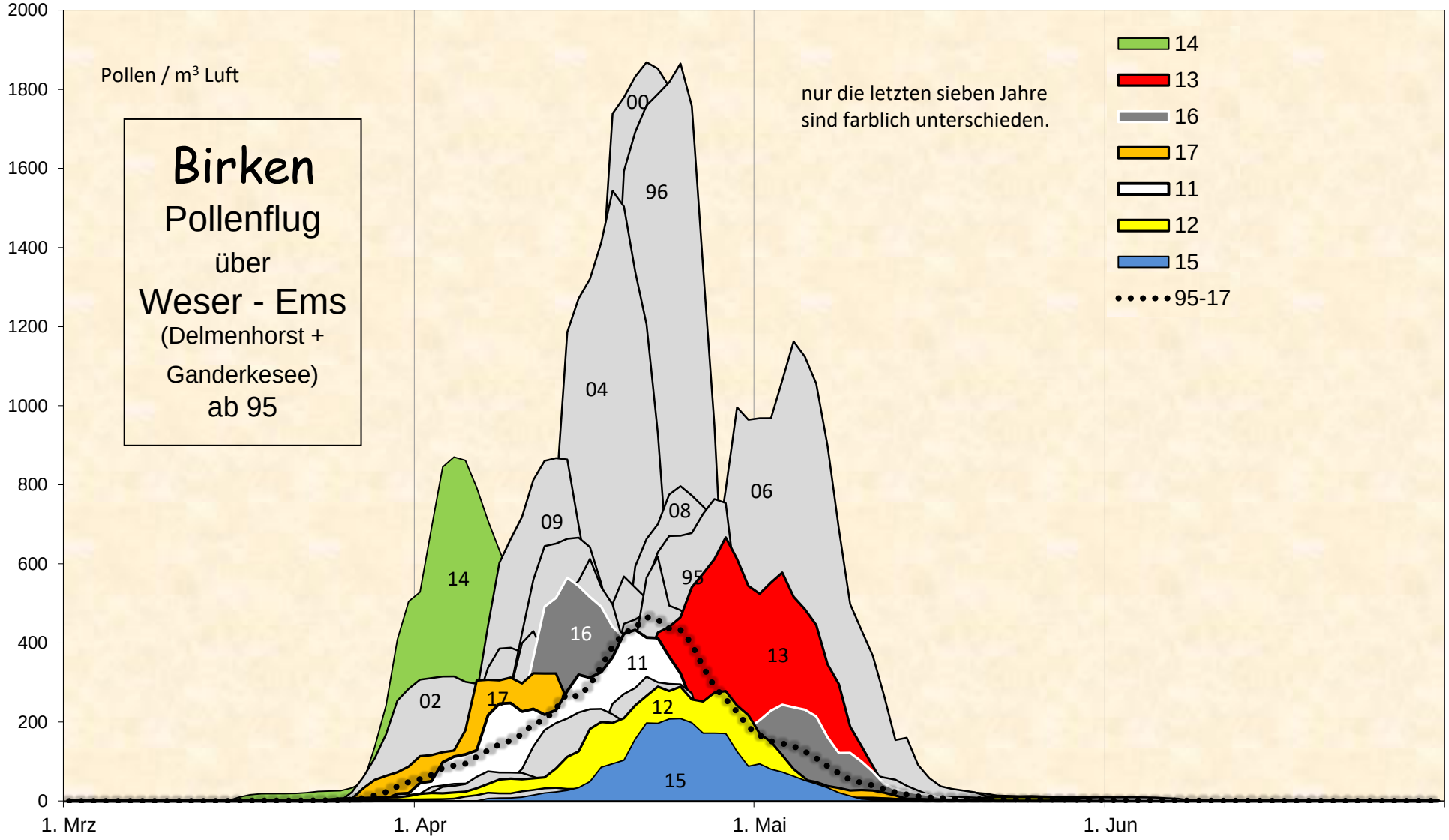
Pollen / m³ Luft
Birken
Pollenflug
über
Weser - Ems
(Delmenhorst +
Ganderkesee)
ab 95
nur die letzten sieben Jahre
sind farblich unterschieden.
14
13
16
17
11
12
15
95-17
00
96
04
06
09
08
95
14
16
11
13
02
17
12
15
2000
1800
1600
1400
1200
1000
800
600
400
200
0
1. Mrz
1. Apr
1. Mai
1. Jun