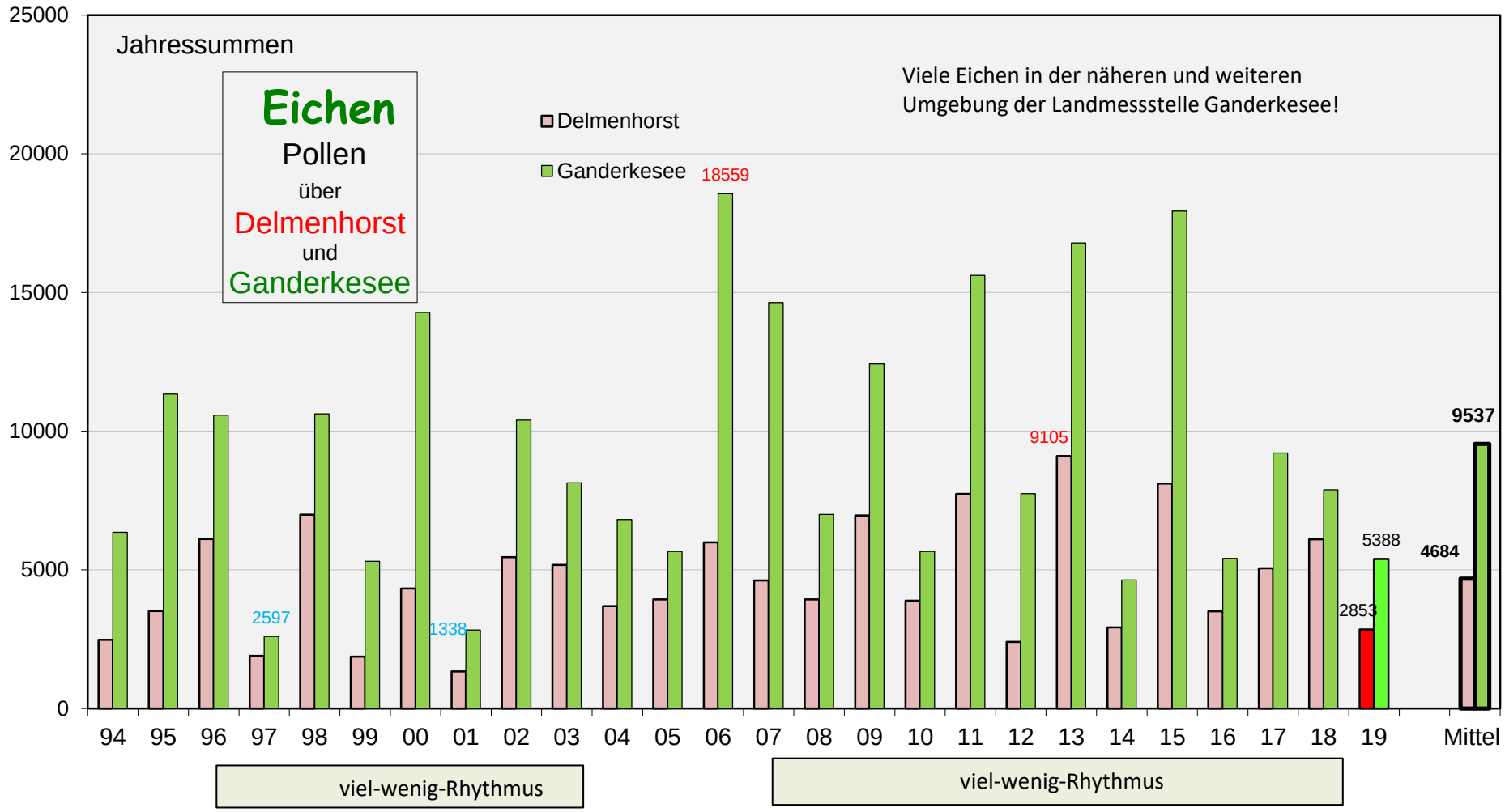
Jahressummen
Eichen
Pollen
über
Delmenhorst
und
Ganderkesee
Delmenhorst
Ganderkesee
Viele Eichen in der näheren und weiteren
Umgebung der Landmessstelle Ganderkesee!
25000
20000
15000
10000
5000
0
2597
1338
18559
9105
5388
2853
4684
9537
94 95 96 97 98 99 00 01 02 03 04 05 06 07 08 09 10 11 12 13 14 15 16 17 18 19 Mittel
viel-wenig-Rhythmus
viel-wenig-Rhythmus

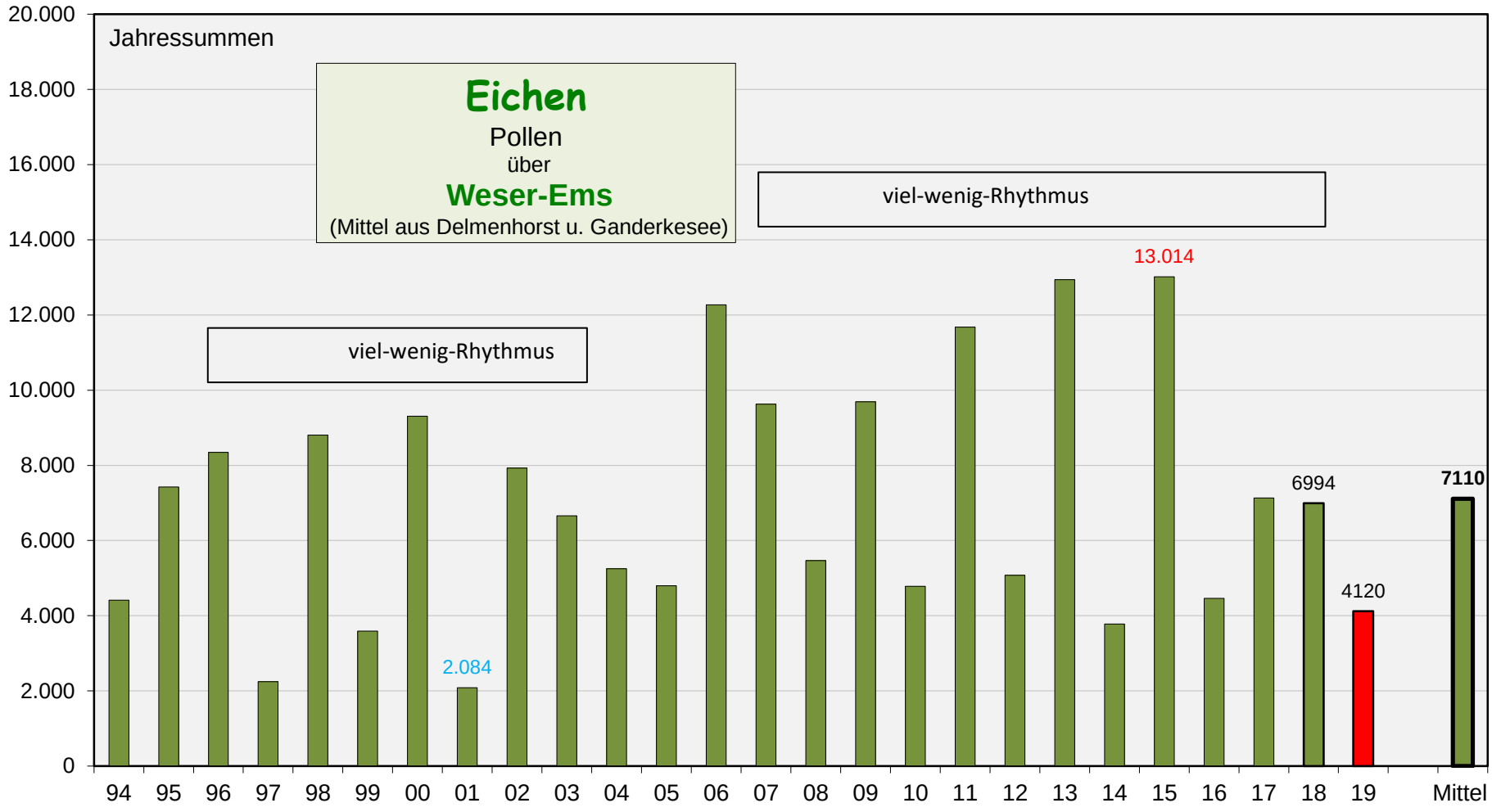
Jahressummen
Eichen
Pollen
über
Weser-Ems
(Mittel aus Delmenhorst u. Ganderkesee)
viel-wenig-Rhythmus
viel-wenig-Rhythmus
20.000
18.000
16.000
14.000
12.000
10.000
8.000
6.000
4.000
2.000
0
2.084
13.014
6994
4120
7110
94 95 96 97 98 99 00 01 02 03 04 05 06 07 08 09 10 11 12 13 14 15 16 17 18 19 Mittel

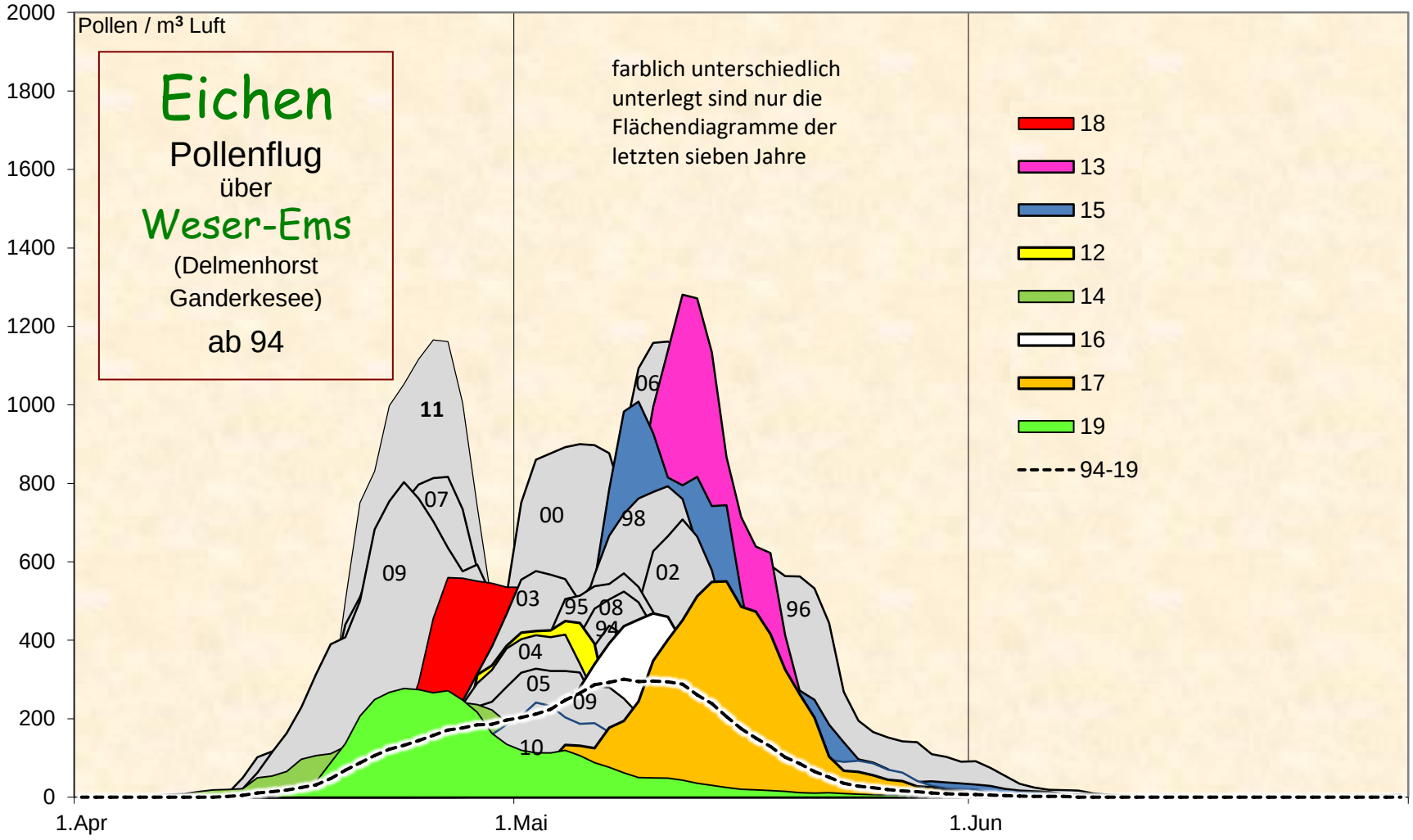
Pollen / m³ Luft
Eichen
Pollenflug
über
Weser-Ems
(Delmenhorst
Ganderkesee)
ab 94
farblich unterschiedlich
unterlegt sind nur die
Flächendiagramme der
letzten sieben Jahre
18
13
15
12
14
16
17
19
94-19
2000
1800
1600
1400
1200
1000
800
600
400
200
0
1.Apr
1.Mai
1.Jun
11
07
09
00
06
98
02
03
95
08
94
04
05
09
10
96