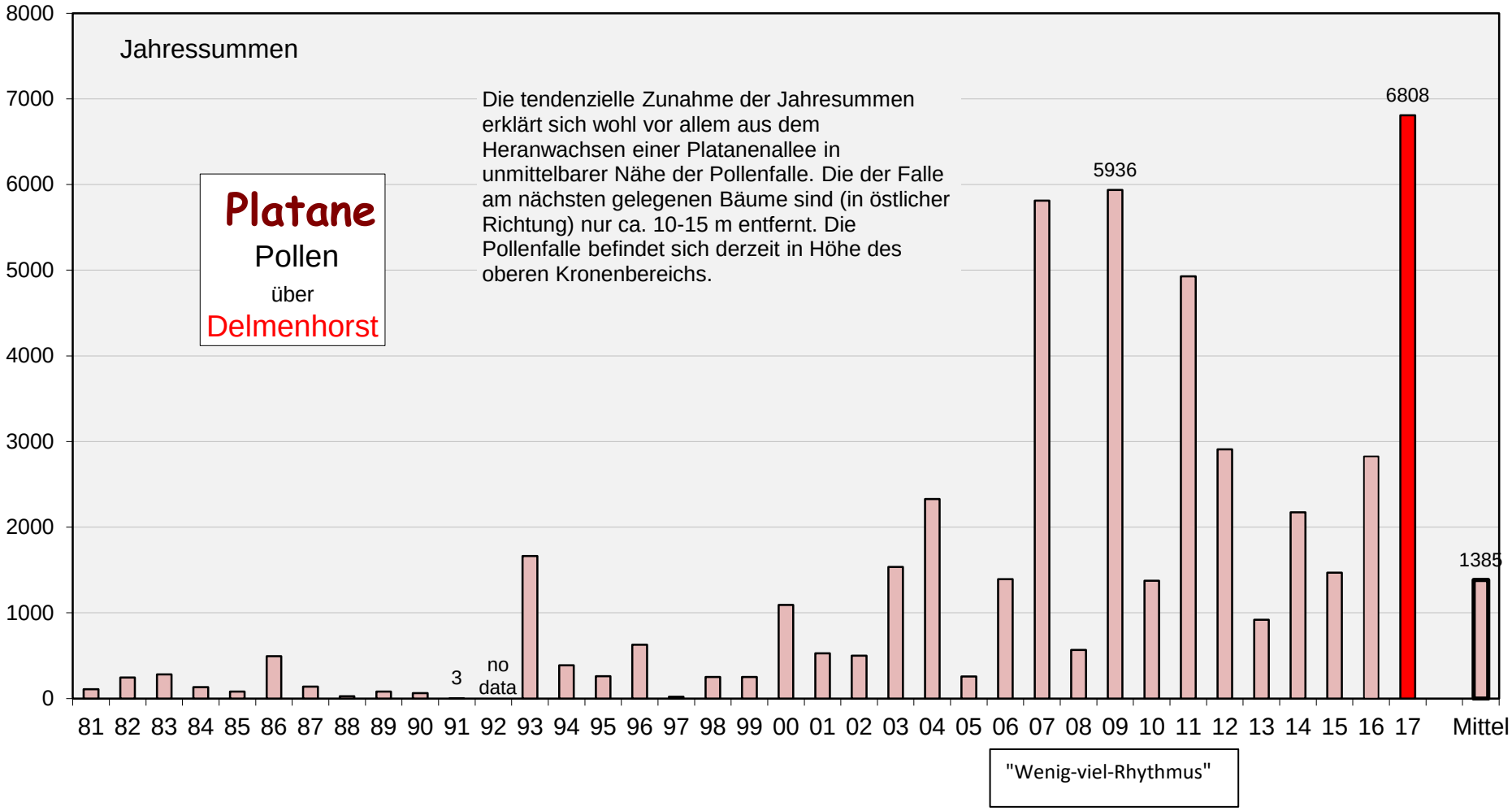
Jahressummen
Platane
Pollen
über
Delmenhorst
Die tendenzielle Zunahme der Jahresummen erklärt sich wohl vor allem aus dem Heranwachsen einer Platanenallee in unmittelbarer Nähe der Pollenfalle. Die der Falle am nächsten gelegenen Bäume sind (in östlicher Richtung) nur ca. 10-15 m entfernt. Die Pollenfalle befindet sich derzeit in Höhe des oberen Kronenbereichs.
8000
7000
6000
5000
4000
3000
2000
1000
0
3
no data
5936
6808
1385
81 82 83 84 85 86 87 88 89 90 91 92 93 94 95 96 97 98 99 00 01 02 03 04 05 06 07 08 09 10 11 12 13 14 15 16 17 Mittel
"Wenig-viel-Rhythmus"

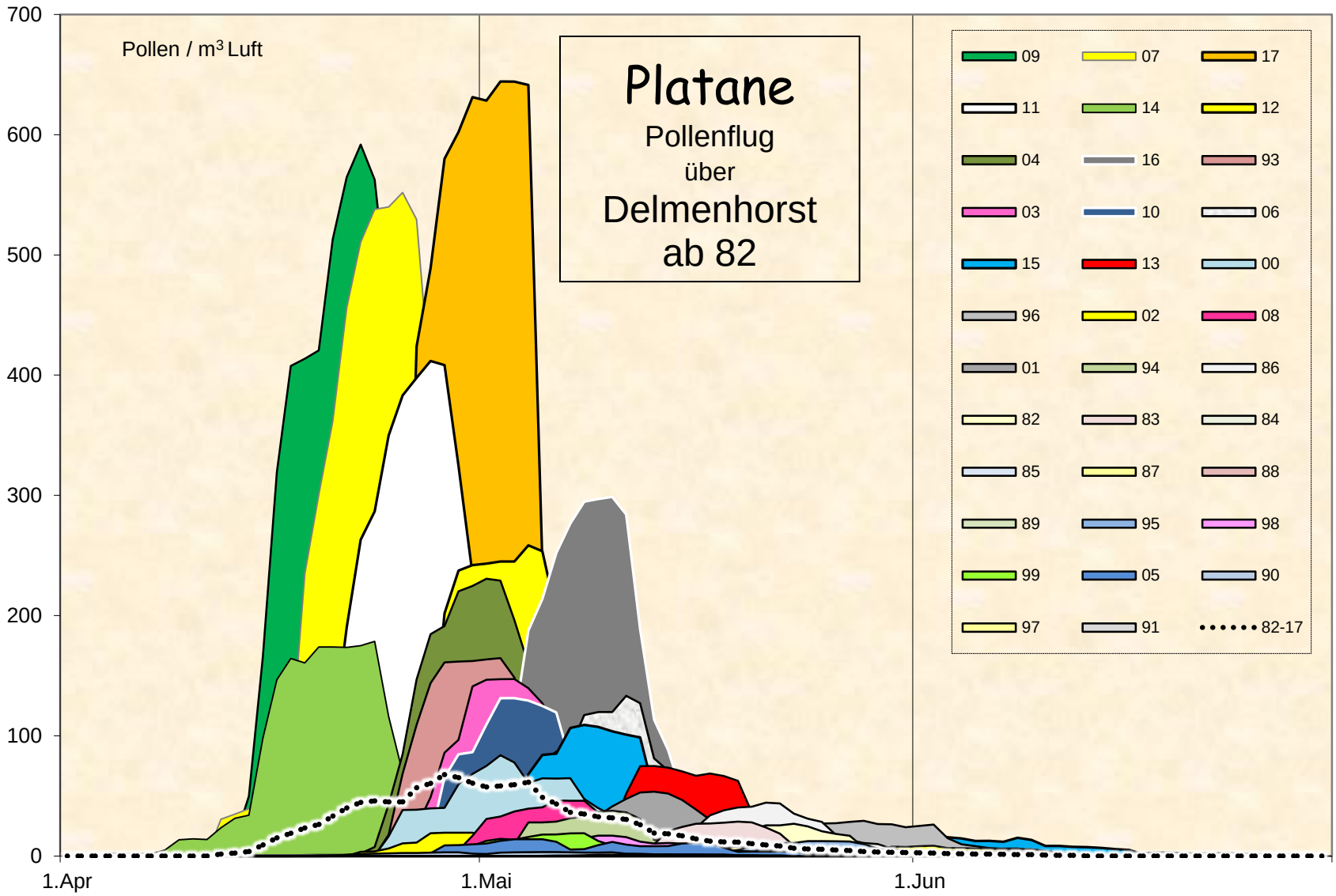
Platane
Pollenflug
über
Delmenhorst
ab 82
Pollen / m³ Luft
700
600
500
400
300
200
100
0
1.Apr
1.Mai
1.Jun
09
07
17
11
14
12
04
16
93
03
10
06
15
13
00
96
02
08
01
94
86
82
83
84
85
87
88
89
95
98
99
05
90
97
91
82-17

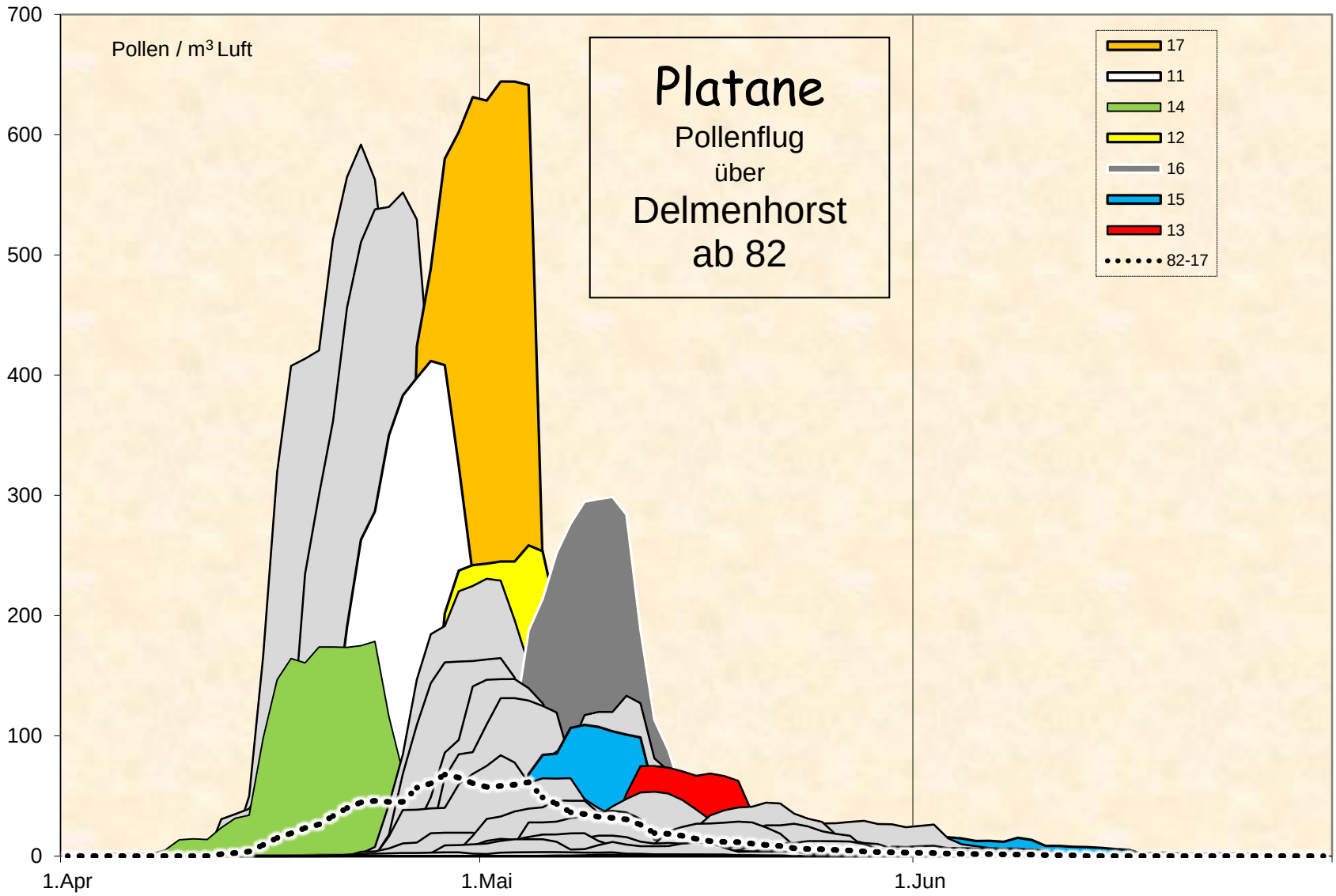
Platane
Pollenflug
über
Delmenhorst
ab 82
Pollen / m³ Luft
700
600
500
400
300
200
100
0
1.Apr
1.Mai
1.Jun
17
11
14
12
16
15
13
82-17