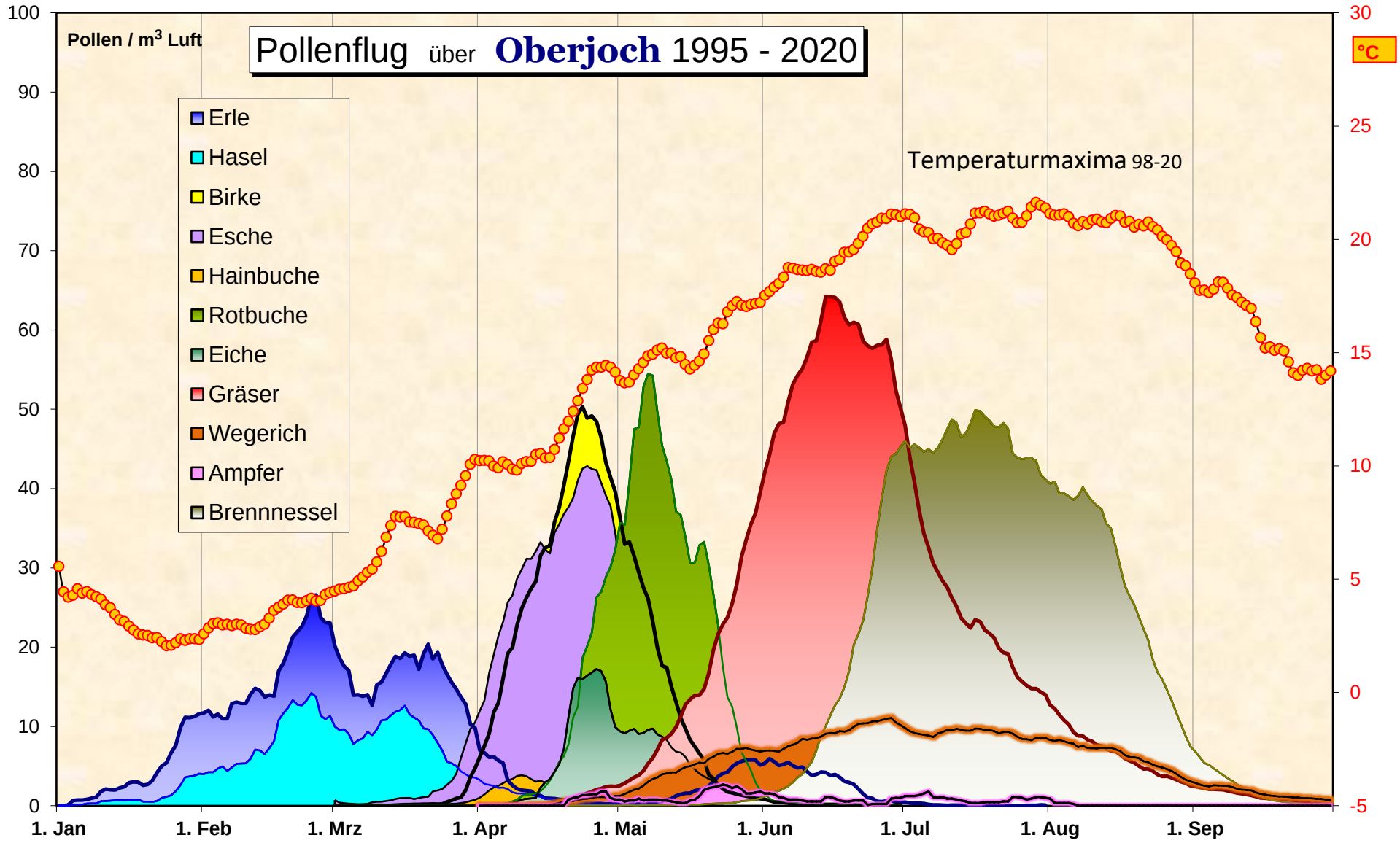
Pollenflug über Oberjoch 1995 - 2020
Pollen / m3 Luft
°C
Temperaturmaxima 98-20
Erle
Hasel
Birke
Esche
Hainbuche
Rotbuche
Eiche
Gräser
Wegerich
Ampfer
Brennnessel
100
90
80
70
60
50
40
30
20
10
0
30
25
20
15
10
5
0
-5
1. Jan
1. Feb
1. Mrz
1. Apr
1. Mai
1. Jun
1. Jul
1. Aug
1. Sep

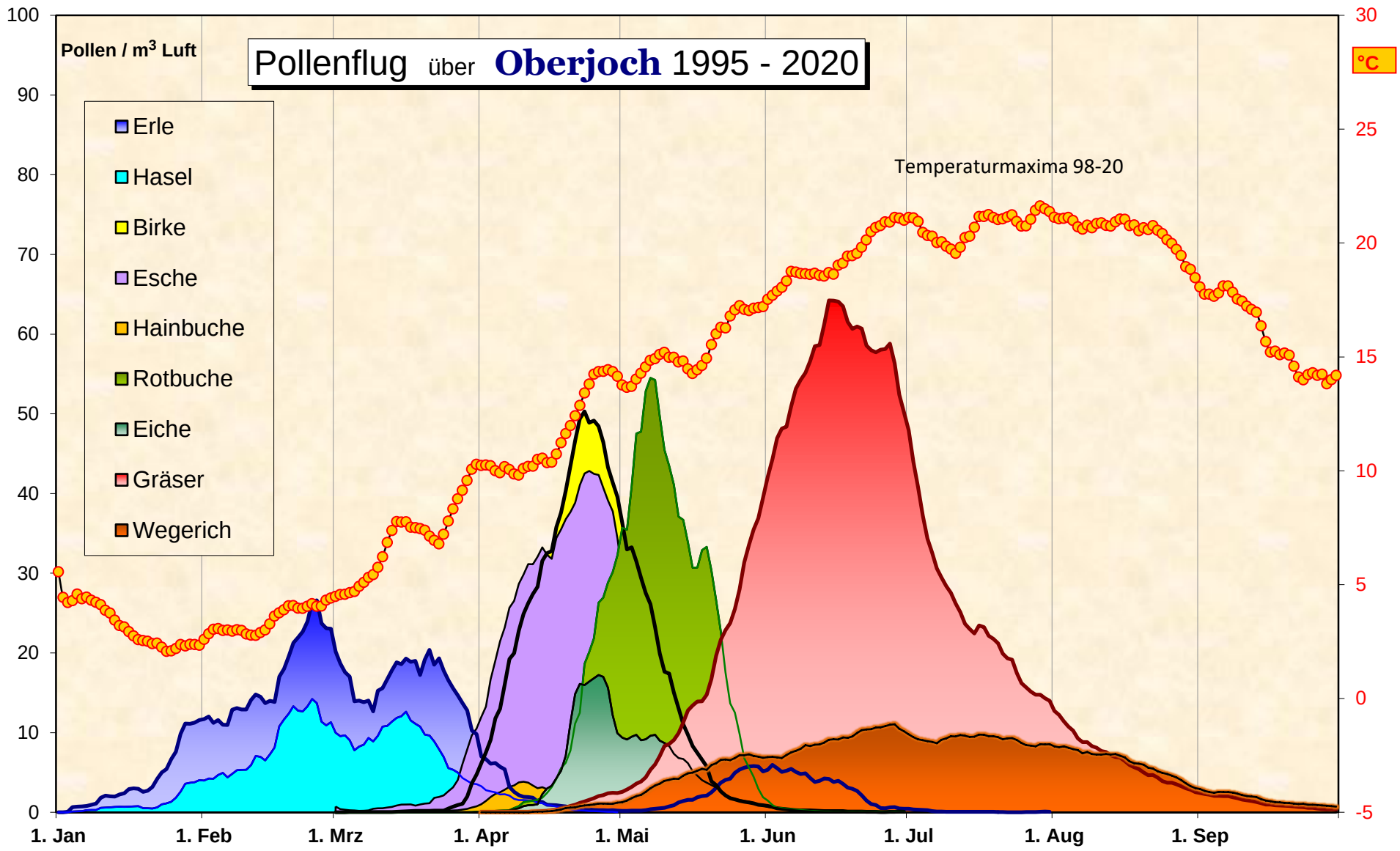
Pollenflug über Oberjoch 1995 - 2020
Pollen / m3 Luft
°C
Erle
Hasel
Birke
Esche
Hainbuche
Rotbuche
Eiche
Gräser
Wegerich
Temperaturmaxima 98-20
100
90
80
70
60
50
40
30
20
10
0
30
25
20
15
10
5
0
-5
1. Jan
1. Feb
1. Mrz
1. Apr
1. Mai
1. Jun
1. Jul
1. Aug
1. Sep

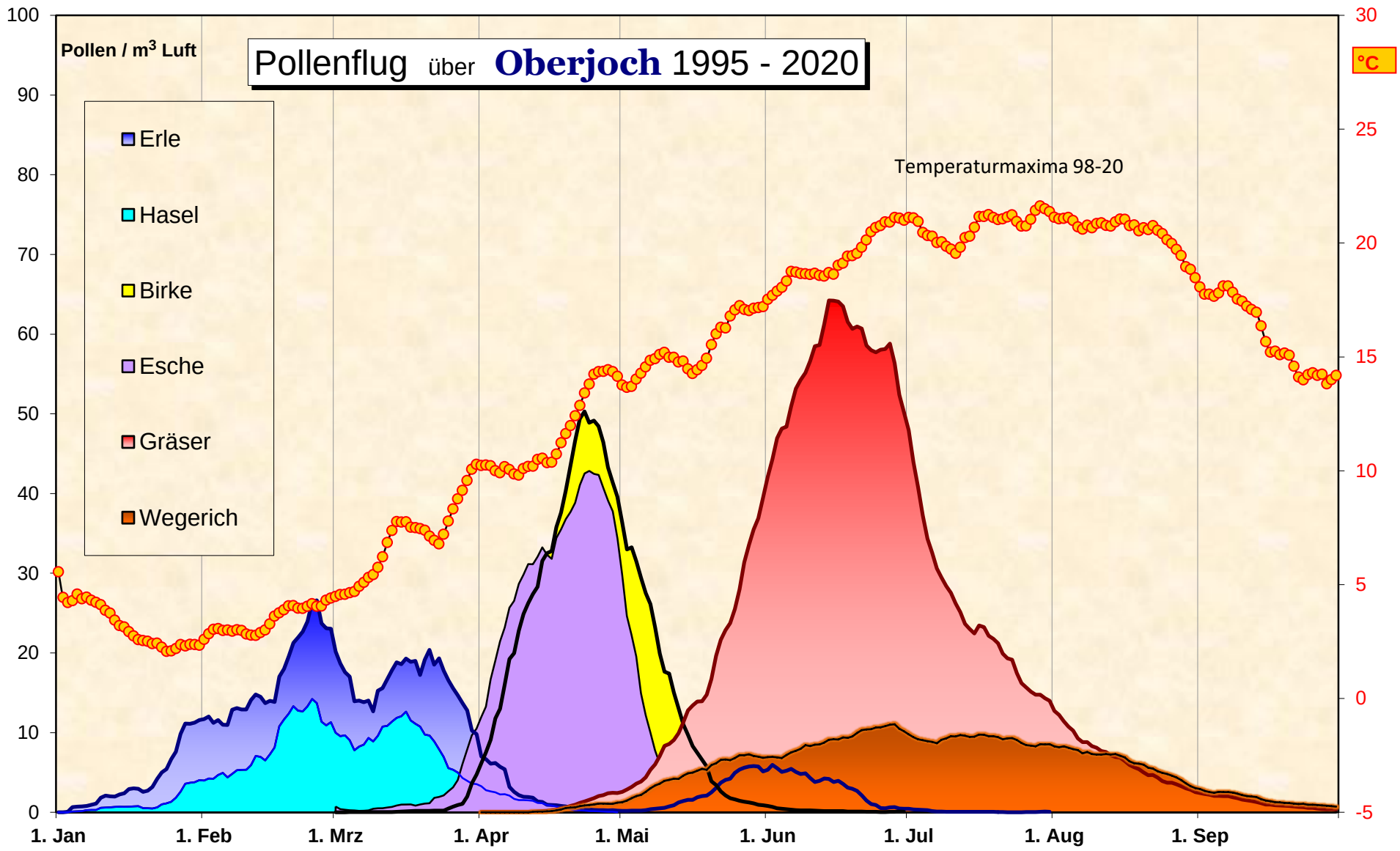
Pollenflug über Oberjoch 1995 - 2020
Pollen / m3 Luft
°C
Erle
Hasel
Birke
Esche
Gräser
Wegerich
Temperaturmaxima 98-20
100
90
80
70
60
50
40
30
20
10
0
30
25
20
15
10
5
0
-5
1. Jan
1. Feb
1. Mrz
1. Apr
1. Mai
1. Jun
1. Jul
1. Aug
1. Sep