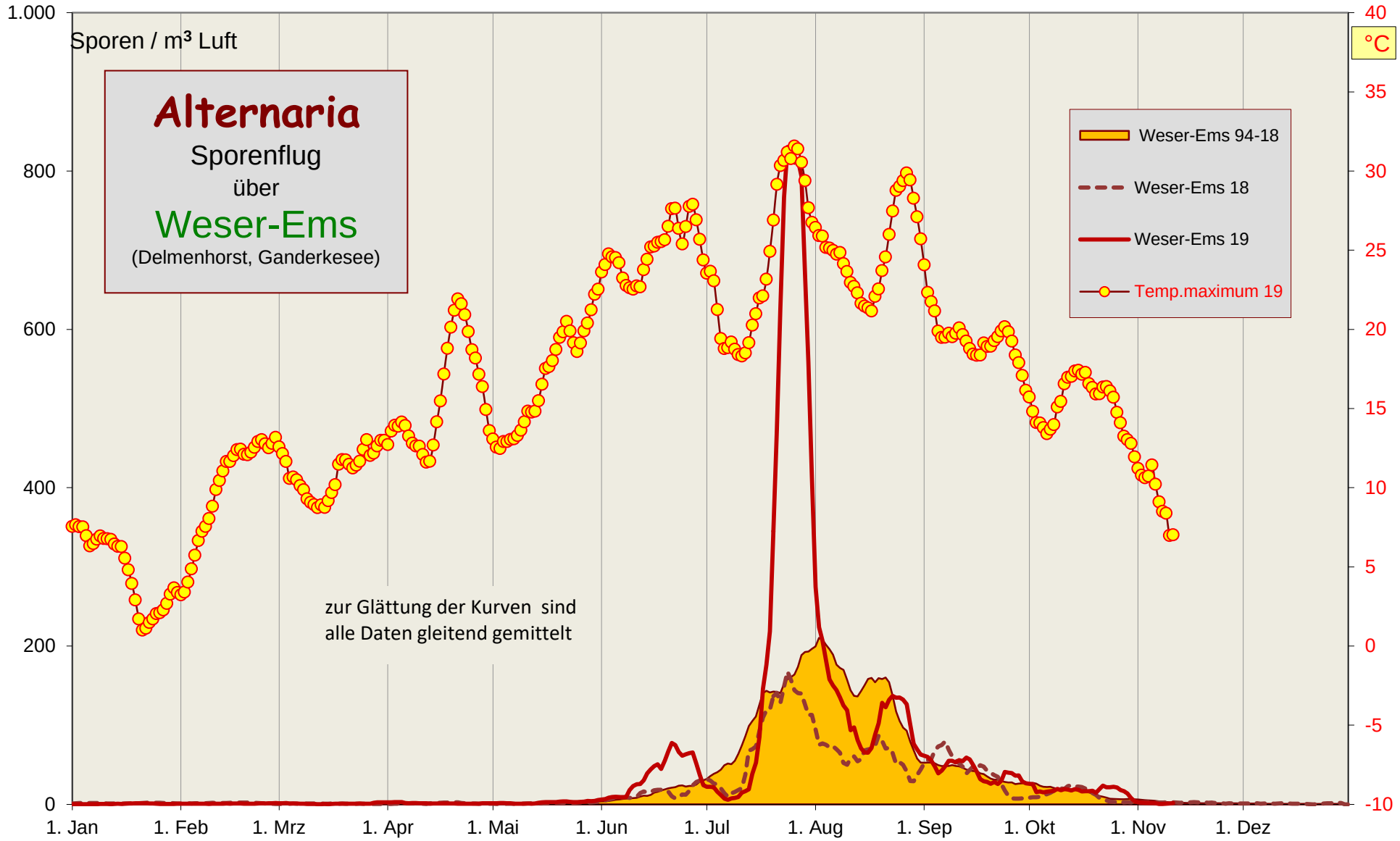

Alternaria WEms Jaga WEms akt vs VJ vs 94-VJ Dr. R. Wachter 14.11.2019 15:40

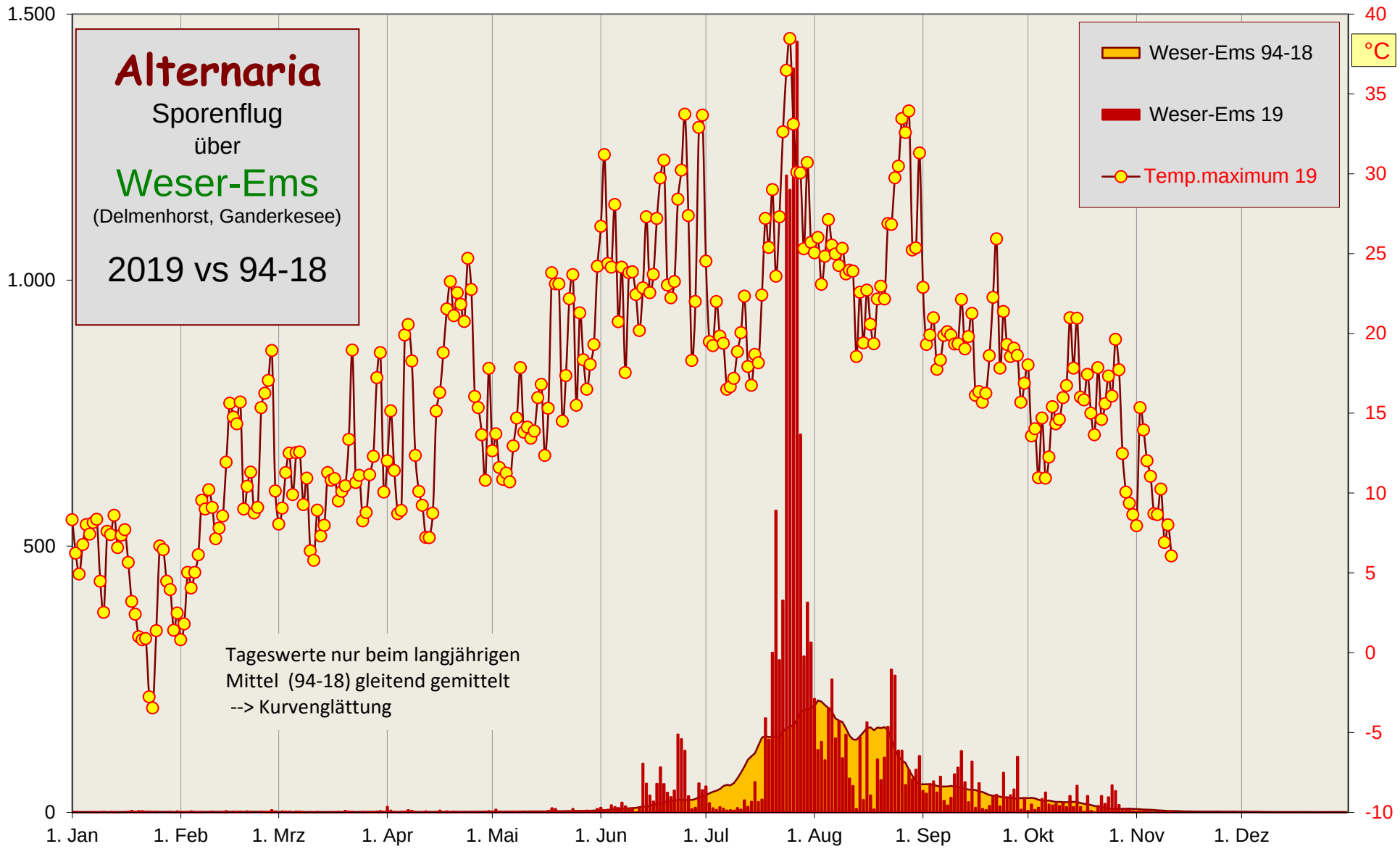
Alternaria
Sporenflug
über
Weser-Ems
(Delmenhorst, Ganderkesee)
2019 vs 94-18
Weser-Ems 94-18
Weser-Ems 19
Temp.maximum 19
°C
Tageswerte nur beim langjährigen
Mittel (94-18) gleitend gemittelt
--> Kurvenglättung
1.500
1.000
500
0
40
35
30
25
20
15
10
5
0
-5
-10
1. Jan
1. Feb
1. Mrz
1. Apr
1. Mai
1. Jun
1. Jul
1. Aug
1. Sep
1. Okt
1. Nov
1. Dez

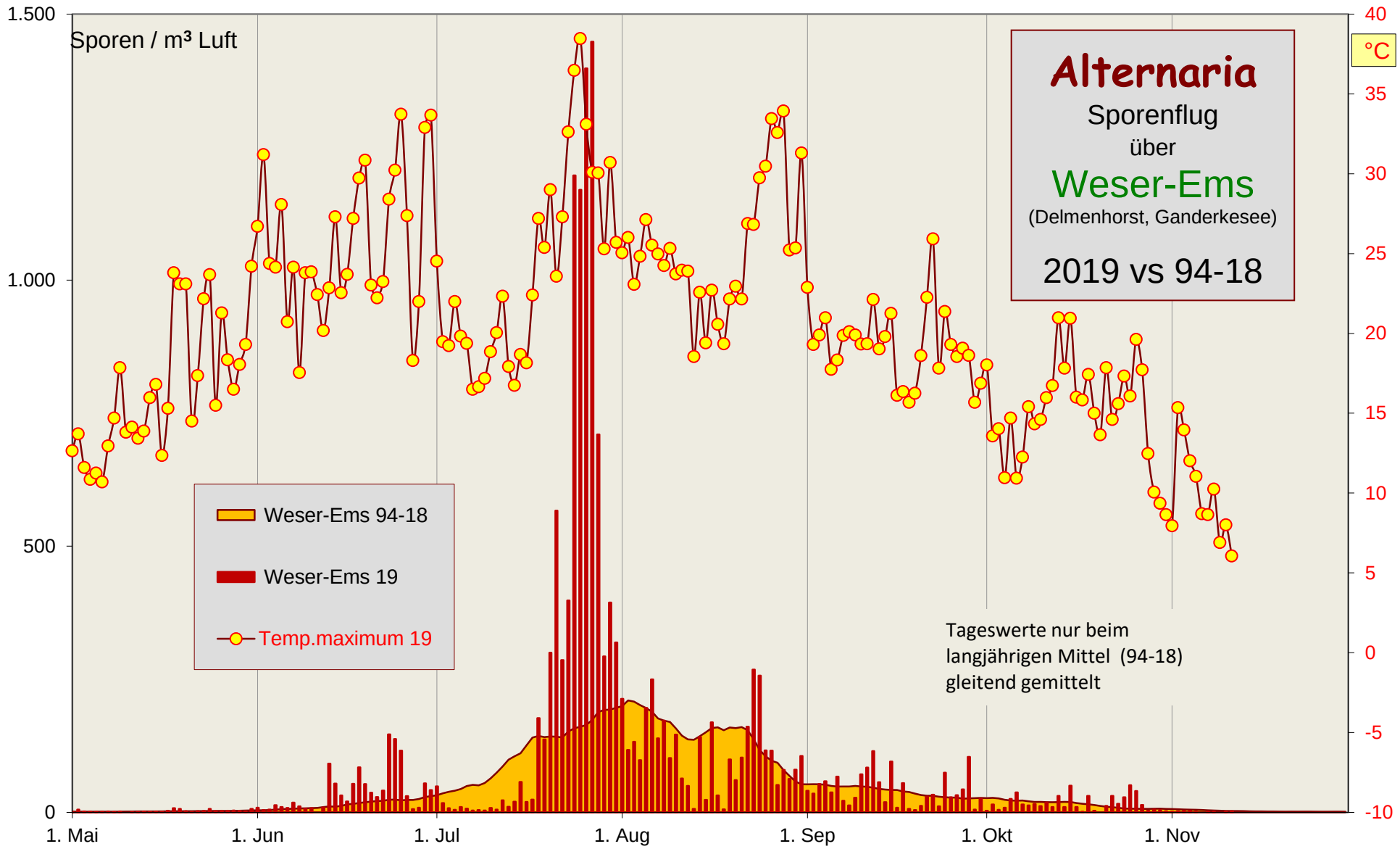
Alternaria
Sporenflug
über
Weser-Ems
(Delmenhorst, Ganderkesee)
2019 vs 94-18
Sporen / m³ Luft
°C
Weser-Ems 94-18
Weser-Ems 19
Temp.maximum 19
Tageswerte nur beim
langjährigen Mittel (94-18)
gleitend gemittelt
1.500
1.000
500
0
40
35
30
25
20
15
10
5
0
-5
-10
1. Mai
1. Jun
1. Jul
1. Aug
1. Sep
1. Okt
1. Nov

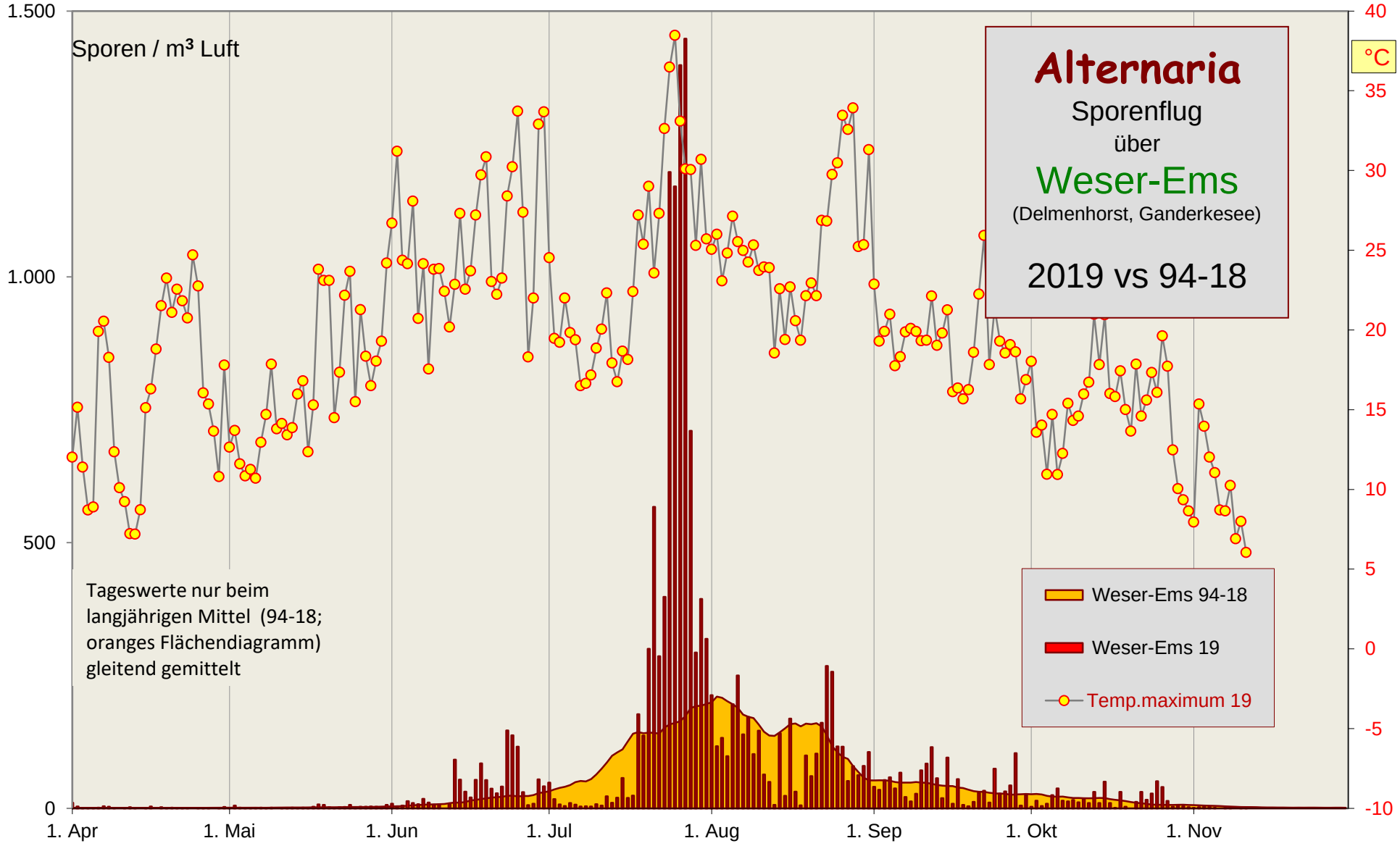
Alternaria
Sporenflug
über
Weser-Ems
(Delmenhorst, Ganderkesee)
2019 vs 94-18
Sporen / m³ Luft
°C
1.500
1.000
500
0
40
35
30
25
20
15
10
5
0
-5
-10
1. Apr
1. Mai
1. Jun
1. Jul
1. Aug
1. Sep
1. Okt
1. Nov
Tageswerte nur beim langjährigen Mittel (94-18; oranges Flächendiagramm) gleitend gemittelt
Weser-Ems 94-18
Weser-Ems 19
Temp.maximum 19

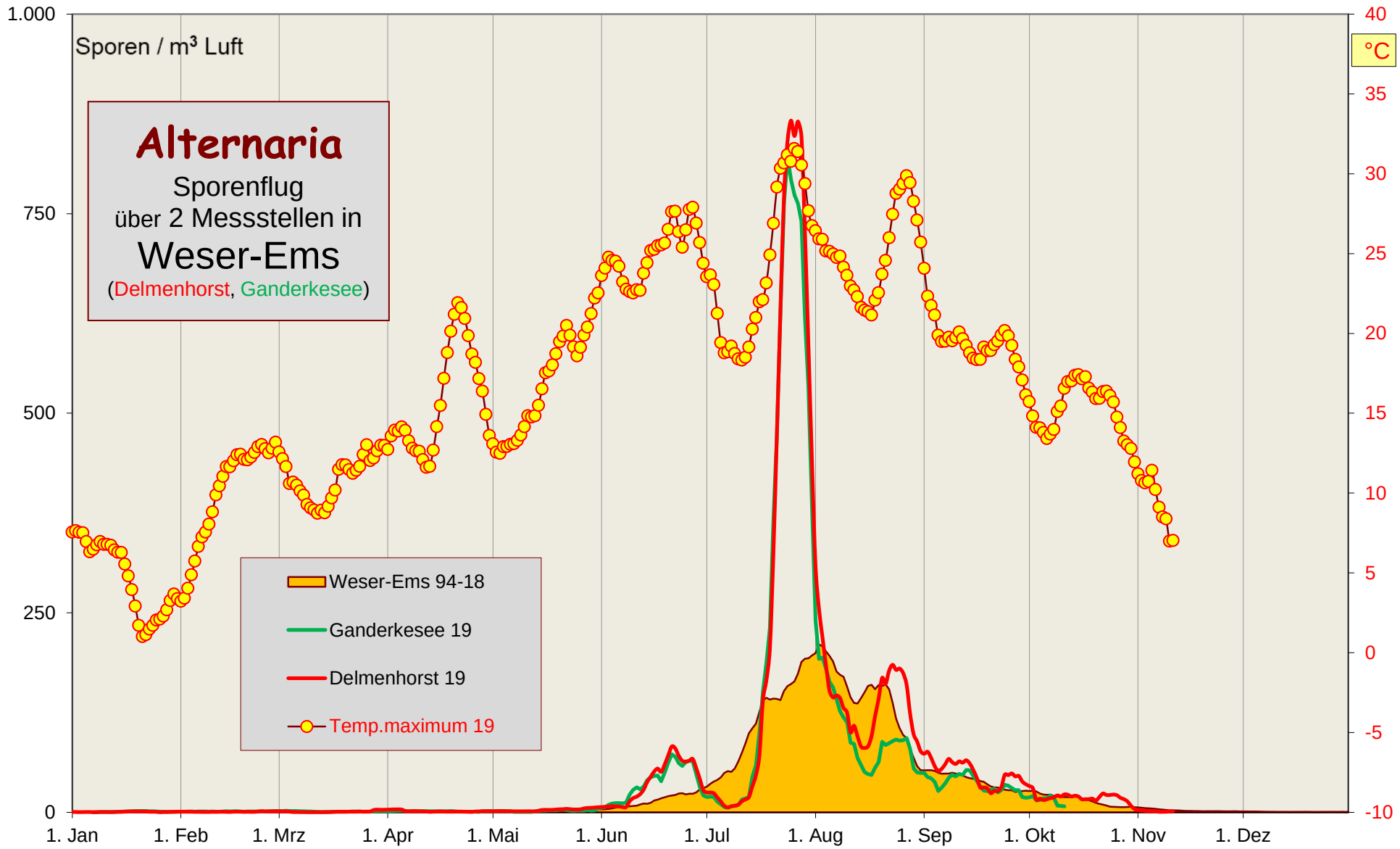
Sporen / m³ Luft
Alternaria
Sporenflug
über 2 Messstellen in
Weser-Ems
(Delmenhorst, Ganderkesee)
Weser-Ems 94-18
Ganderkesee 19
Delmenhorst 19
Temp.maximum 19
1.000
750
500
250
0
40
°C
35
30
25
20
15
10
5
0
-5
-10
1. Jan
1. Feb
1. Mrz
1. Apr
1. Mai
1. Jun
1. Jul
1. Aug
1. Sep
1. Okt
1. Nov
1. Dez