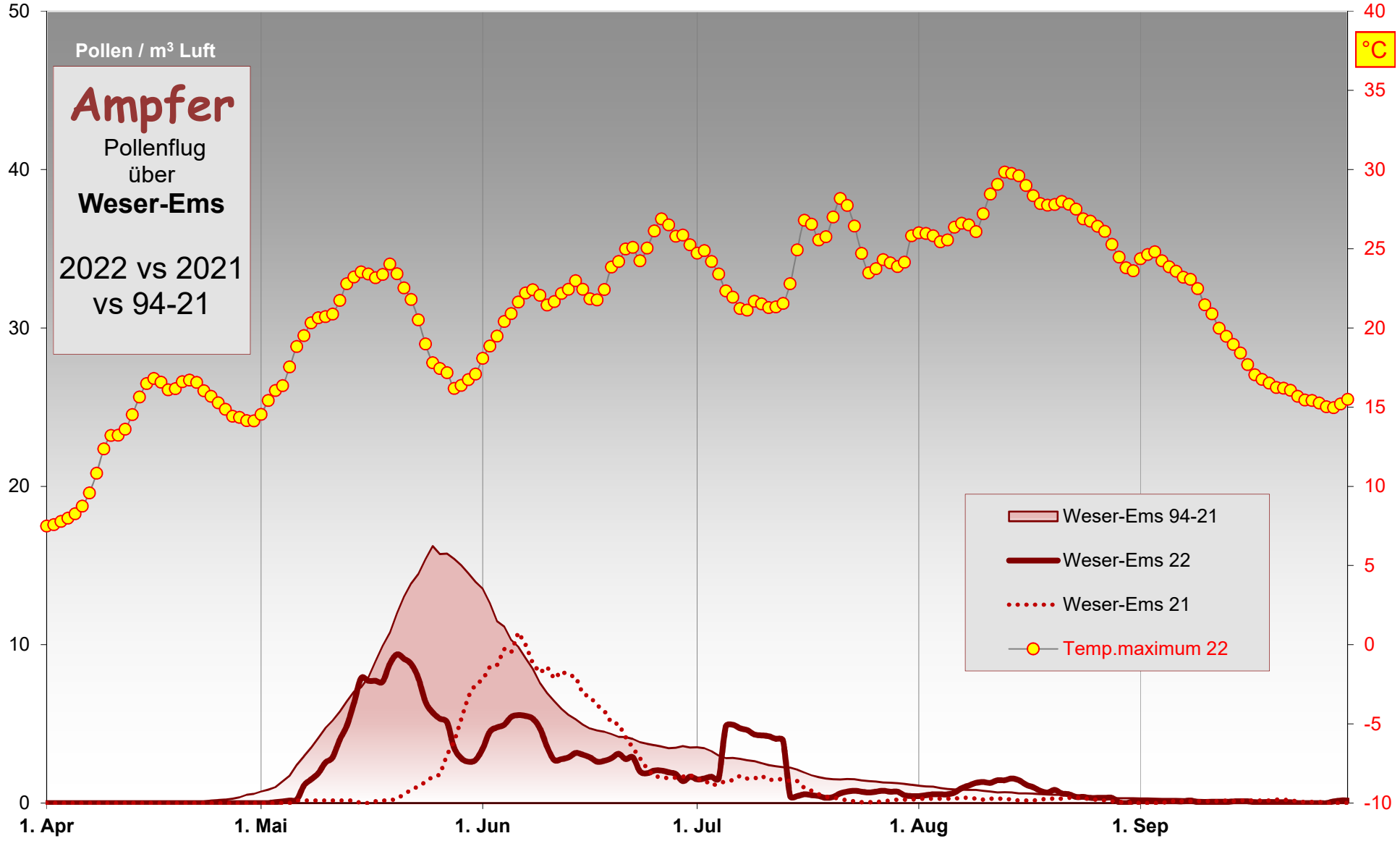
Pollen / m³ Luft
Ampfer
Pollenflug
über
Weser-Ems
2022 vs 2021
vs 94-21
°C
Weser-Ems 94-21
Weser-Ems 22
Weser-Ems 21
Temp.maximum 22
50
40
30
20
10
0
40
35
30
25
20
15
10
5
0
-5
-10
1. Apr
1. Mai
1. Jun
1. Jul
1. Aug
1. Sep

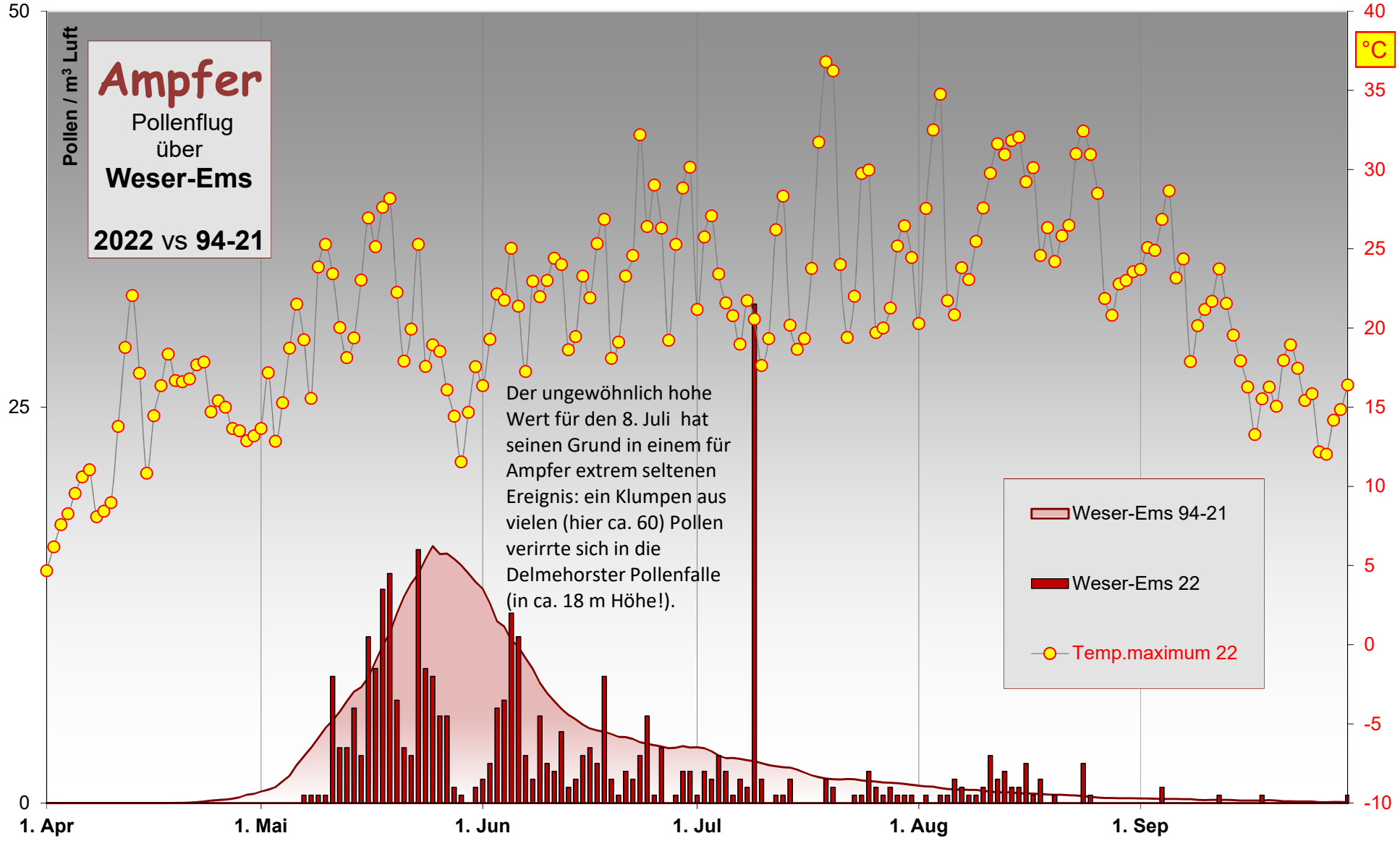
Ampfer
Pollenflug
über
Weser-Ems
2022 vs 94-21
Pollen / m³ Luft
°C
50
25
0
40
35
30
25
20
15
10
5
0
-5
-10
1. Apr
1. Mai
1. Jun
1. Jul
1. Aug
1. Sep
Der ungewöhnlich hohe Wert für den 8. Juli hat seinen Grund in einem für Ampfer extrem seltenen Ereignis: ein Klumpen aus vielen (hier ca. 60) Pollen verirrte sich in die Delmehorster Pollenfalle (in ca. 18 m Höhe!).
Weser-Ems 94-21
Weser-Ems 22
Temp.maximum 22

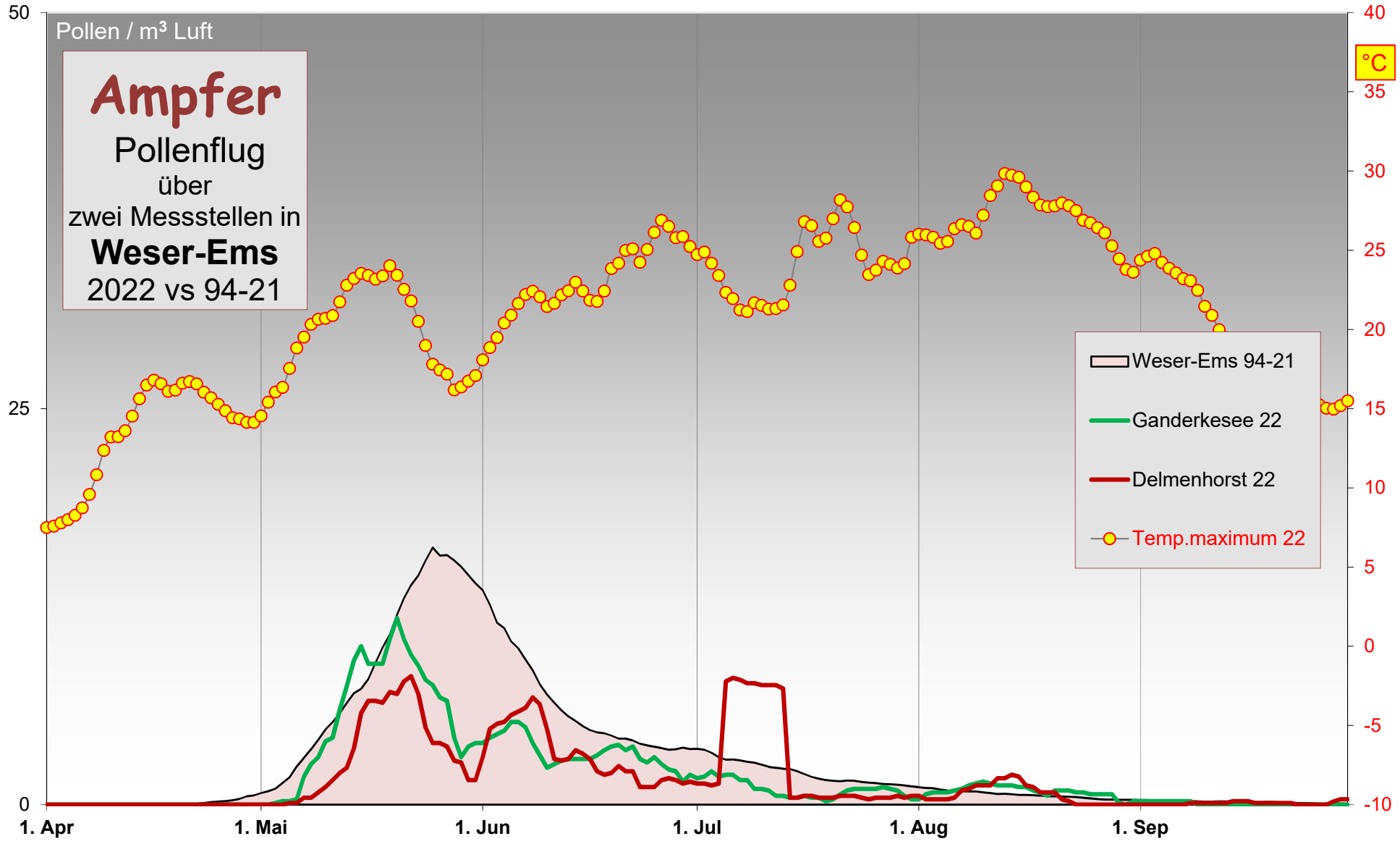
Pollen / m³ Luft
Ampfer
Pollenflug
über
zwei Messstellen in
Weser-Ems
2022 vs 94-21
Weser-Ems 94-21
Ganderkesee 22
Delmenhorst 22
Temp.maximum 22
°C
50
25
0
40
35
30
25
20
15
10
5
0
-5
-10
1. Apr
1. Mai
1. Jun
1. Jul
1. Aug
1. Sep