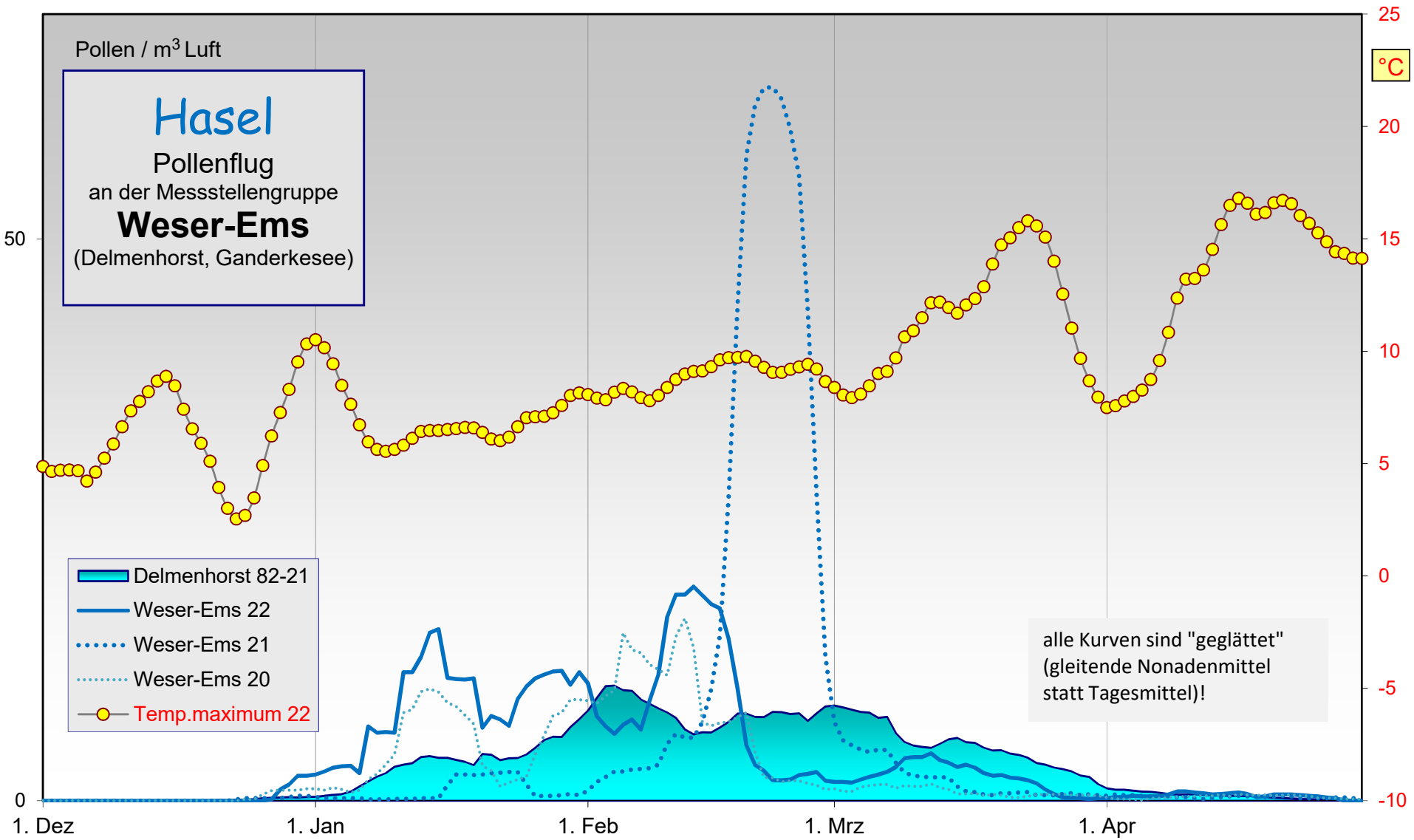
Pollen / m³ Luft
Hasel
Pollenflug
an der Messstellengruppe
Weser-Ems
(Delmenhorst, Ganderkesee)
Delmenhorst 82-21
Weser-Ems 22
Weser-Ems 21
Weser-Ems 20
Temp.maximum 22
alle Kurven sind "geglättet"
(gleitende Nonadenmittel
statt Tagesmittel)!
°C
50
0
25
20
15
10
5
0
-5
-10
1. Dez
1. Jan
1. Feb
1. Mrz
1. Apr

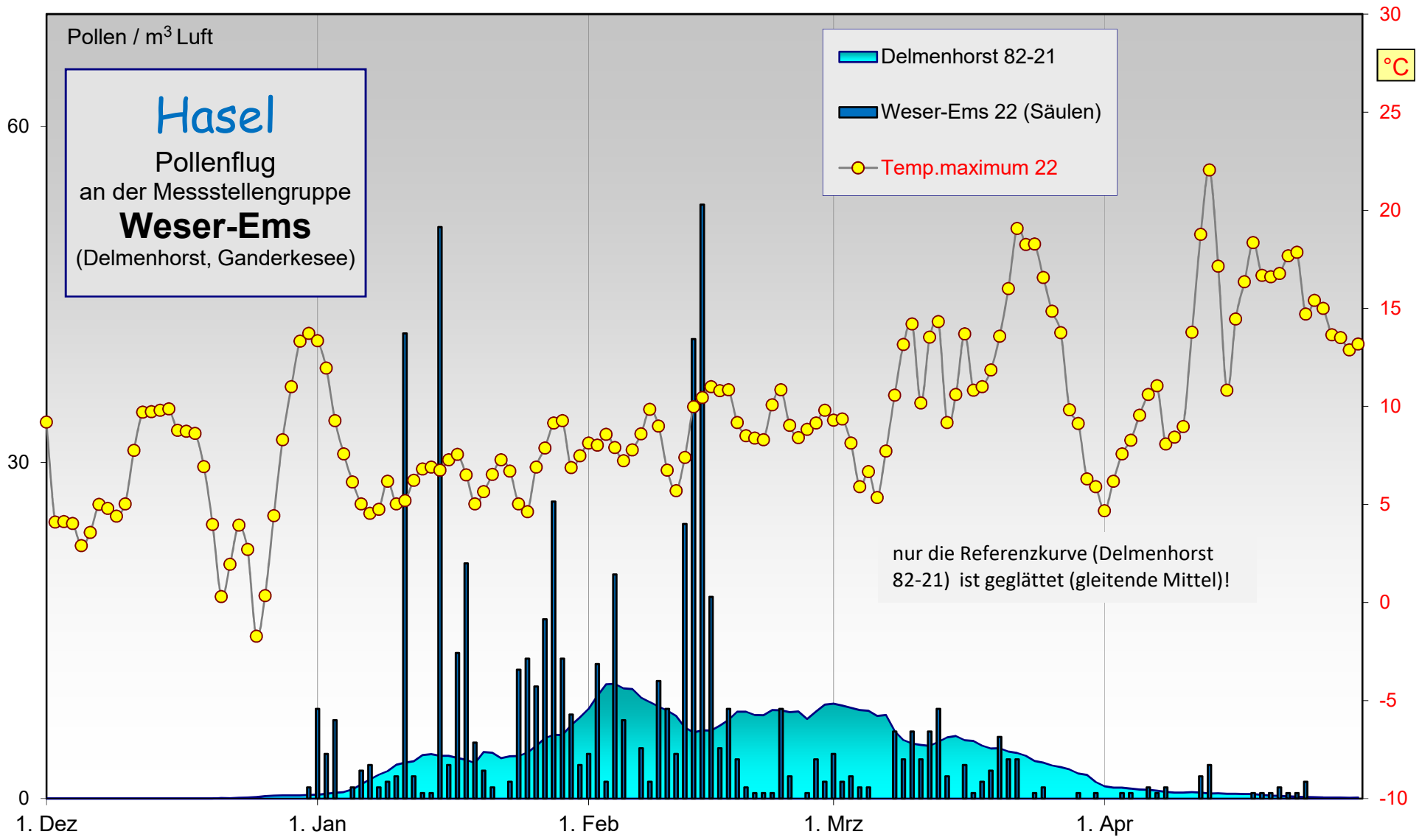
Pollen / m³ Luft
Hasel
Pollenflug
an der Messstellengruppe
Weser-Ems
(Delmenhorst, Ganderkesee)
Delmenhorst 82-21
Weser-Ems 22 (Säulen)
Temp.maximum 22
nur die Referenzkurve (Delmenhorst 82-21) ist geglättet (gleitende Mittel)!
°C
60
30
0
30
25
20
15
10
5
0
-5
-10
1. Dez
1. Jan
1. Feb
1. Mrz
1. Apr

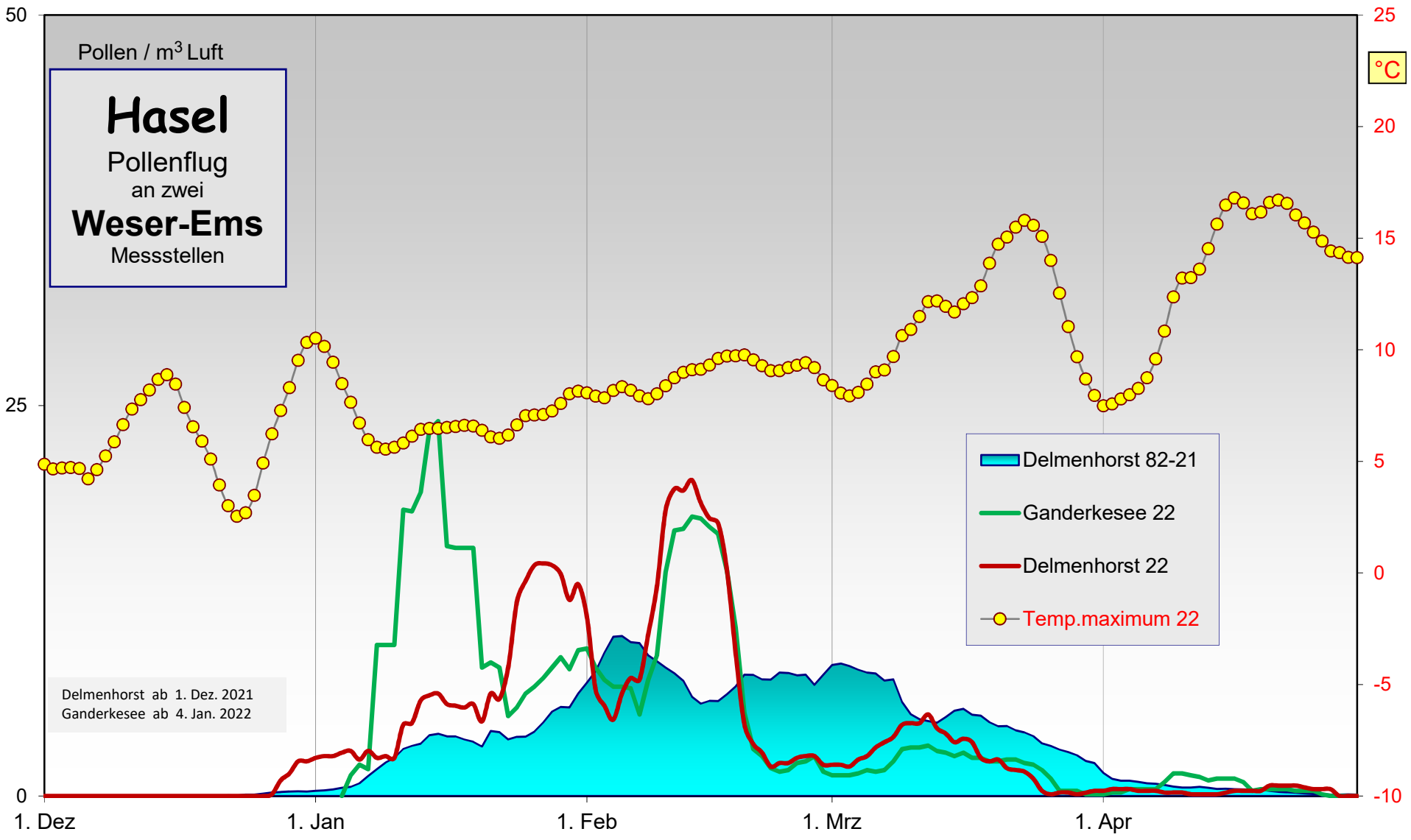
Pollen / m³ Luft
Hasel
Pollenflug
an zwei
Weser-Ems
Messstellen
Delmenhorst ab 1. Dez. 2021
Ganderkesee ab 4. Jan. 2022
Delmenhorst 82-21
Ganderkesee 22
Delmenhorst 22
Temp.maximum 22
°C
50
25
0
25
20
15
10
5
0
-5
-10
1. Dez
1. Jan
1. Feb
1. Mrz
1. Apr